DK - øst

	Spotmarkedspriser i øre/kWh (hvis hele produktionen var solgt på markedsvilkår)				Afregning af vindmøllestrøm i øre/kWh (baseret på hele vindproduktionen)		
År-mnd	Central produktion (øre/kWh)	Decentral produktion (øre/kWh)	Vindkraft (øre/kWh)	Forbruger pris øre/kWh	Vindkraft (øre/kWh)	Tillæg (øre/kWh)	I alt (øre/kWh)
2002	**25,5**	**24,2**	**20,7**	**22,6**	**20,7**	**8,5**	**29,2**
2003	**29,0**	**29,4**	**26,3**	**28,3**	**26,3**	**7,7**	**34,0**
2004	**21,6**	**21,5**	**21,2**	**21,7**	**21,2**	**10,0**	**31,2**
2005	**22,7**	**22,5**	**21,9**	**22,5**	**21,9**	**10,0**	**31,9**
2006	**36,9**	**37,7**	**34,9**	**37,4**	**34,9**	**2,5**	**37,4**
2007	**26,4**	**26,7**	**23,4**	**25,9**	**23,4**	**8,5**	**31,9**
jan. 07	20,8	20,8	19,8	20,9	19,8	10,0	29,8
feb. 07	23,3	23,3	21,9	23,6	21,9	10,0	31,9
mar. 07	18,3	18,3	17,3	18,3	17,3	10,0	27,3
apr. 07	19,7	19,9	17,3	19,7	17,3	10,0	27,3
maj. 07	19,4	19,4	17,2	18,7	17,2	10,0	27,2
jun. 07	25,1	27,0	23,2	24,8	23,2	10,0	33,2
jul. 07	22,6	22,3	19,6	21,0	19,6	10,0	29,6
aug. 07	23,2	23,8	22,5	22,7	22,5	10,0	32,5
sep. 07	27,2	28,6	25,4	27,2	25,4	10,0	35,4
okt. 07	40,0	43,0	36,0	39,5	36,0	0,0	36,0
nov. 07	37,4	37,2	32,2	37,1	32,2	3,8	36,0
dec. 07	39,4	36,8	28,3	37,2	28,3	7,7	36,0
jan. 08	36,1	36,1	34,6	36,4	34,6	1,4	36,0
feb. 08	34,2	34,3	28,6	33,6	28,6	7,4	36,0
mar. 08	25,3	24,8	22,5	24,7	22,5	10,0	32,5
apr. 08	35,8	36,6	36,3	35,9	36,3	0,0	36,3

Alle priser er vægtede månedsgennemsnit beregnet som om al produktion afregnes til spotmarkedspris. Det er ikke tilfældet, idet bl.a. en stor del af produktionen endnu stammer fra møller i overgangsordninger med garanteret afregning. Priserne for vindmøllestrøm er gennemsnitspriser, hvor al vindmølle el time for time vægtes med spotprisen. I praksis afregnes den enkelte mølle individuelt og prisen kan derfor afvige fra ovenviste. Desuden korrigeres den faktiske afregning for balanceansvars betaling.

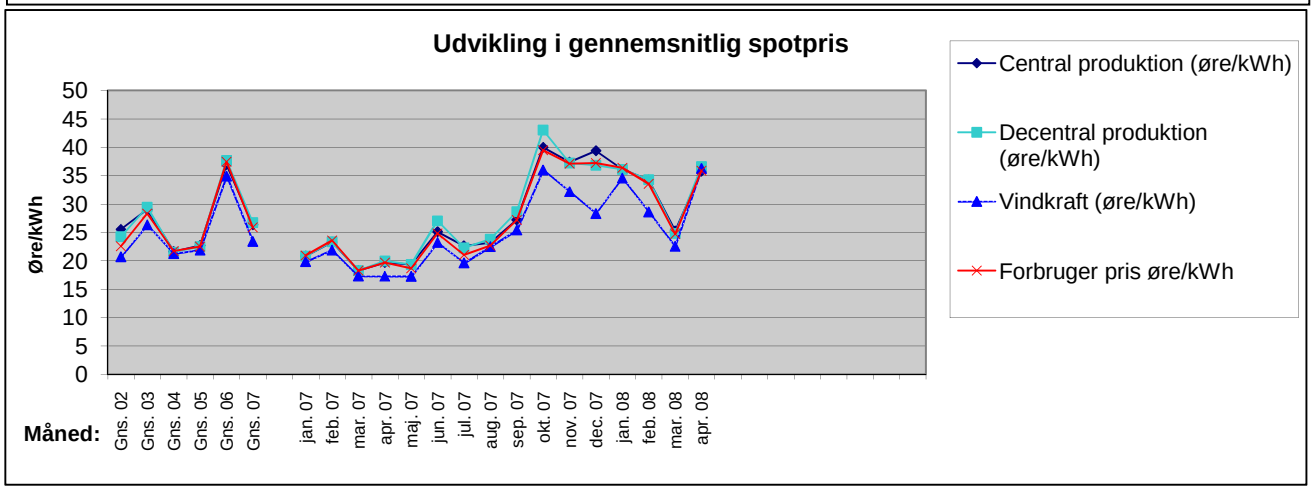

DK - øst

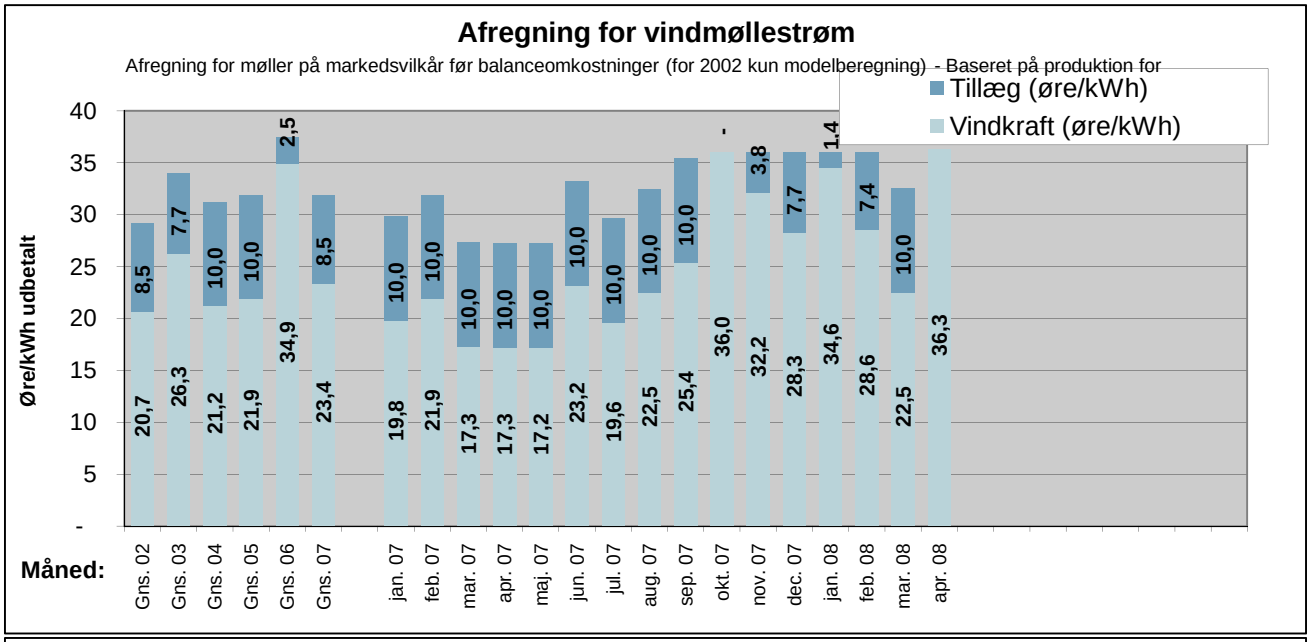
Afregning for vindmøllestrøm
Afregning for møller på markedsvilkår før balanceomkostninger (for 2002 kun modelberegning) - Baseret på produktion for
Tillæg (øre/kWh)
Vindkraft (øre/kWh)
Øre/kWh udbetalt
Måned:
Gns. 02 20,7 8,5
Gns. 03 26,3 7,7
Gns. 04 21,2 10,0
Gns. 05 21,9 10,0
Gns. 06 34,9 2,5
Gns. 07 23,4 8,5
jan. 07 19,8 10,0
feb. 07 21,9 10,0
mar. 07 17,3 10,0
apr. 07 17,3 10,0
maj. 07 17,2 10,0
jun. 07 23,2 10,0
jul. 07 19,6 10,0
aug. 07 22,5 10,0
sep. 07 25,4 10,0
okt. 07 36,0 -
nov. 07 32,2 3,8
dec. 07 28,3 7,7
jan. 08 34,6 1,4
feb. 08 28,6 7,4
mar. 08 22,5 10,0
apr. 08 36,3

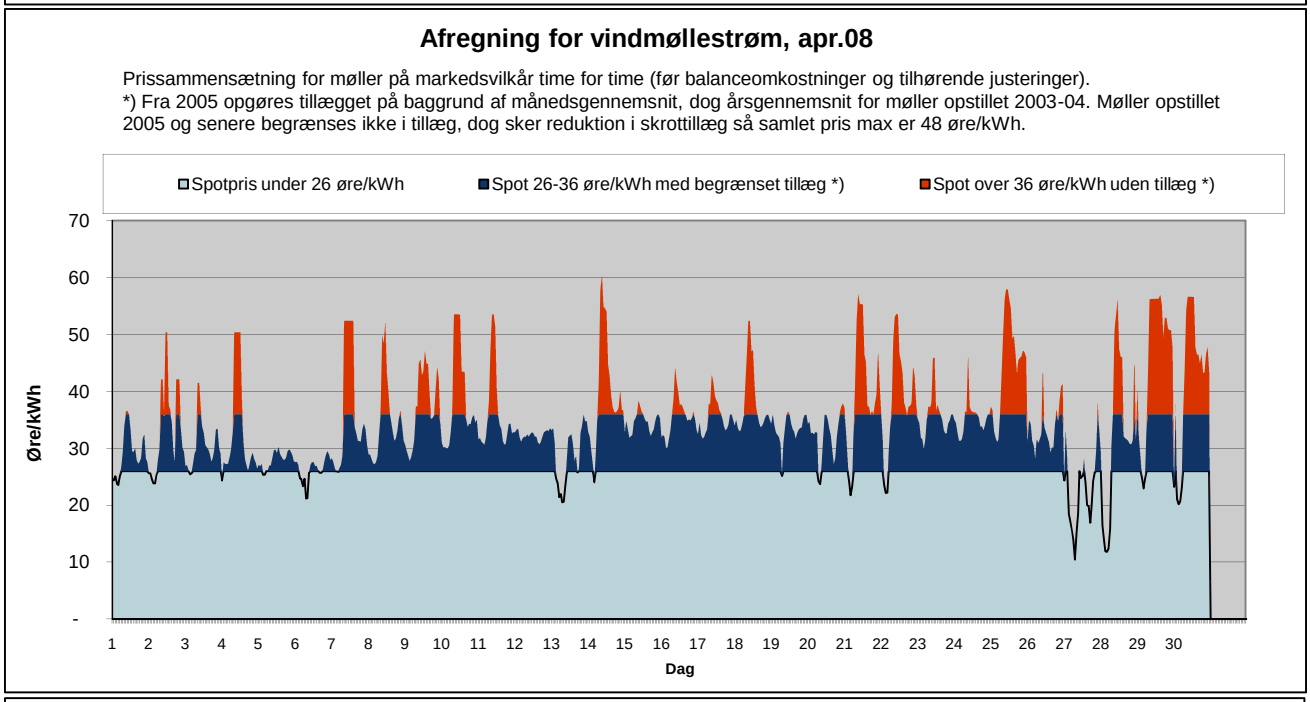
Afregning for vindmøllestrøm, apr.08
Prissammensætning for møller på markedsvilkår time for time (før balanceomkostninger og tilhørende justeringer).
*) Fra 2005 opgøres tillægget på baggrund af månedsgennemsnit, dog årsgennemsnit for møller opstillet 2003-04. Møller opstillet 2005 og senere begrænses ikke i tillæg, dog sker reduktion i skrottillæg så samlet pris max er 48 øre/kWh.
Spotpris under 26 øre/kWh
Spot 26-36 øre/kWh med begrænset tillæg *)
Spot over 36 øre/kWh uden tillæg *)
Øre/kWh
Dag

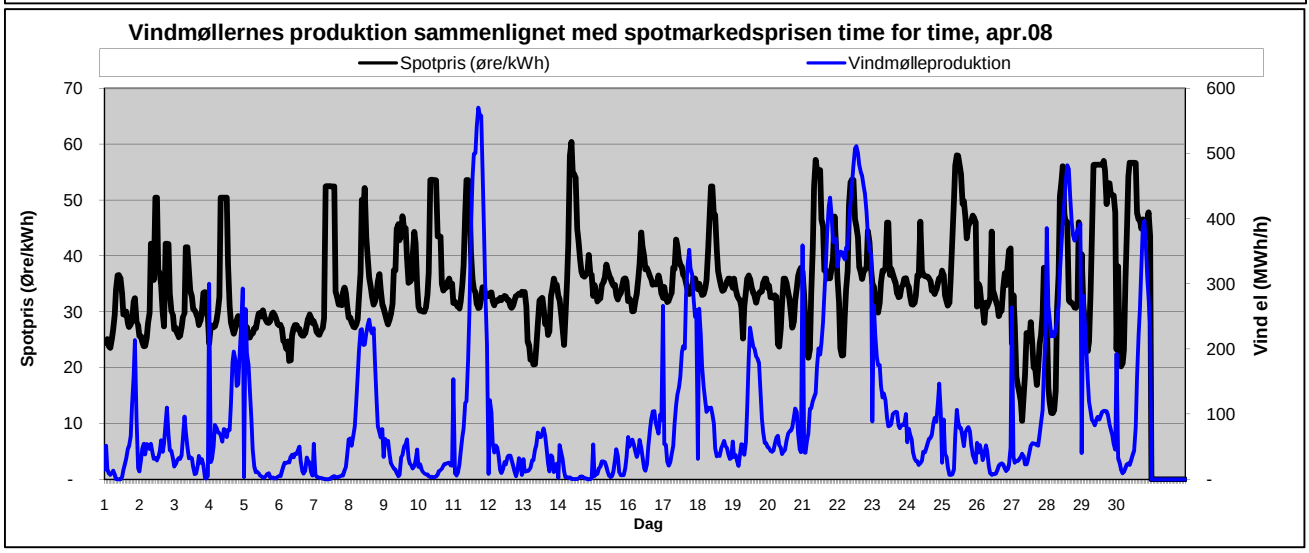
Vindmøllernes produktion sammenlignet med spotmarkedsprisen time for time, apr.08
Spotpris (øre/kWh)
Vindmølleproduktion
Spotpris (Øre/kWh)
Vind el (MWh/h)
Dag