DK - øst

	Spotmarkedspriser i øre/kWh (hvis hele produktionen var solgt på markedsvilkår)				Afregning af vindmøllestrøm i øre/kWh (baseret på hele vindproduktionen)		
År-mnd	Central produktion (øre/kWh)	Decentral produktion (øre/kWh)	Vindkraft (øre/kWh)	Forbruger pris øre/kWh	Vindkraft (øre/kWh)	Tillæg (øre/kWh)	I alt (øre/kWh)
2002	**25,5**	**24,2**	**20,7**	**22,6**	**20,7**	**8,5**	**29,2**
2003	**29,0**	**29,4**	**26,3**	**28,3**	**26,3**	**7,7**	**34,0**
2004	**21,6**	**21,5**	**21,2**	**21,7**	**21,2**	**10,0**	**31,2**
2005	**22,7**	**22,5**	**21,9**	**22,5**	**21,9**	**10,0**	**31,9**
2006	**36,9**	**37,7**	**34,9**	**37,4**	**34,9**	**2,5**	**37,4**
2007	**45,4**	**45,2**	**41,5**	**44,0**	**41,5**	**1,6**	**43,1**
2008	**45,4**	**45,2**	**41,5**	**44,0**	**41,5**	**1,6**	**43,1**
jan. 08	36,1	36,1	34,6	36,4	34,6	1,4	36,0
feb. 08	34,2	34,3	28,6	33,6	28,6	7,4	36,0
mar. 08	25,3	24,8	22,5	24,7	22,5	10,0	32,5
apr. 08	35,8	36,6	36,3	35,9	36,3	0,0	36,3
maj. 08	44,5	45,0	40,4	42,6	40,4	0,0	40,4
jun. 08	59,0	58,3	55,2	54,4	55,2	0,0	55,2
jul. 08	54,6	52,6	49,1	50,9	49,1	0,0	49,1
aug. 08	53,9	52,8	48,4	51,2	48,4	0,0	48,4
sep. 08	59,1	59,4	56,8	58,0	56,8	0,0	56,8
okt. 08	51,9	52,8	45,7	51,1	45,7	0,0	45,7
nov. 08	45,5	46,5	43,1	46,0	43,1	0,0	43,1
dec. 08	44,7	43,2	37,1	43,8	37,1	0,0	37,1
jan. 09	33,9	34,5	33,1	34,8	33,1	2,9	36,0
feb. 09	30,6	30,2	28,0	30,5	28,0	8,0	36,0

Alle priser er vægtede månedsgennemsnit beregnet som om al produktion afregnes til spotmarkedspris. Det er ikke tilfældet, idet bl.a. en stor del af produktionen endnu stammer fra møller i overgangsordninger med garanteret afregning. Priserne for vindmøllestrøm er gennemsnitspriser, hvor al vindmølle el time for time vægtes med spotprisen. I praksis afregnes den enkelte mølle individuelt og prisen kan derfor afvige fra ovenviste. Desuden korrigeres den faktiske afregning for balanceansvars betaling.

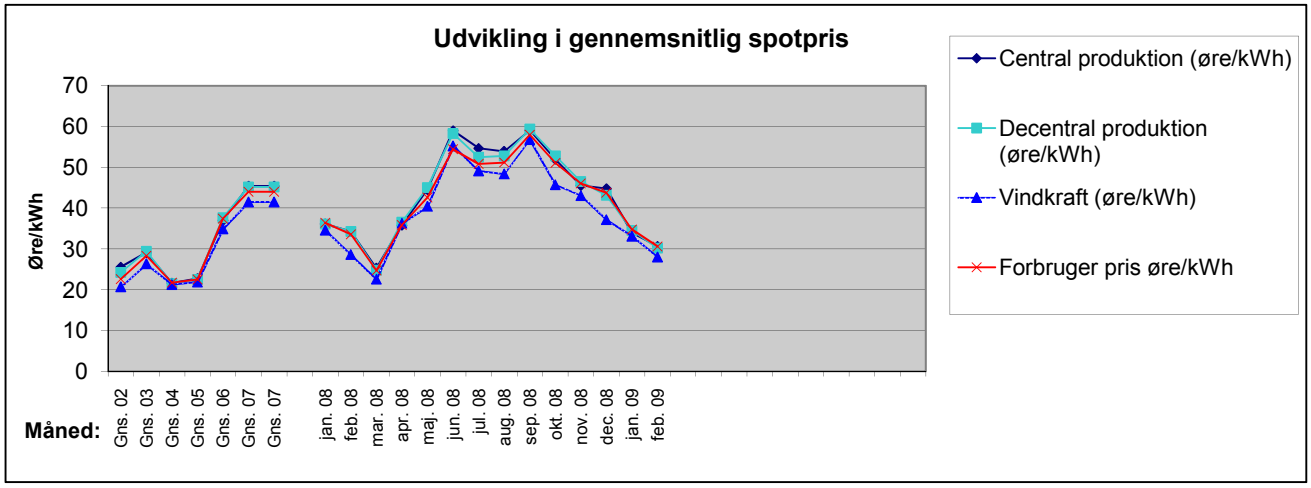

Kilde: www.energinet.dk

Beregninger er udført af Per Nielsen, EMD

18-03-2009

DK - øst

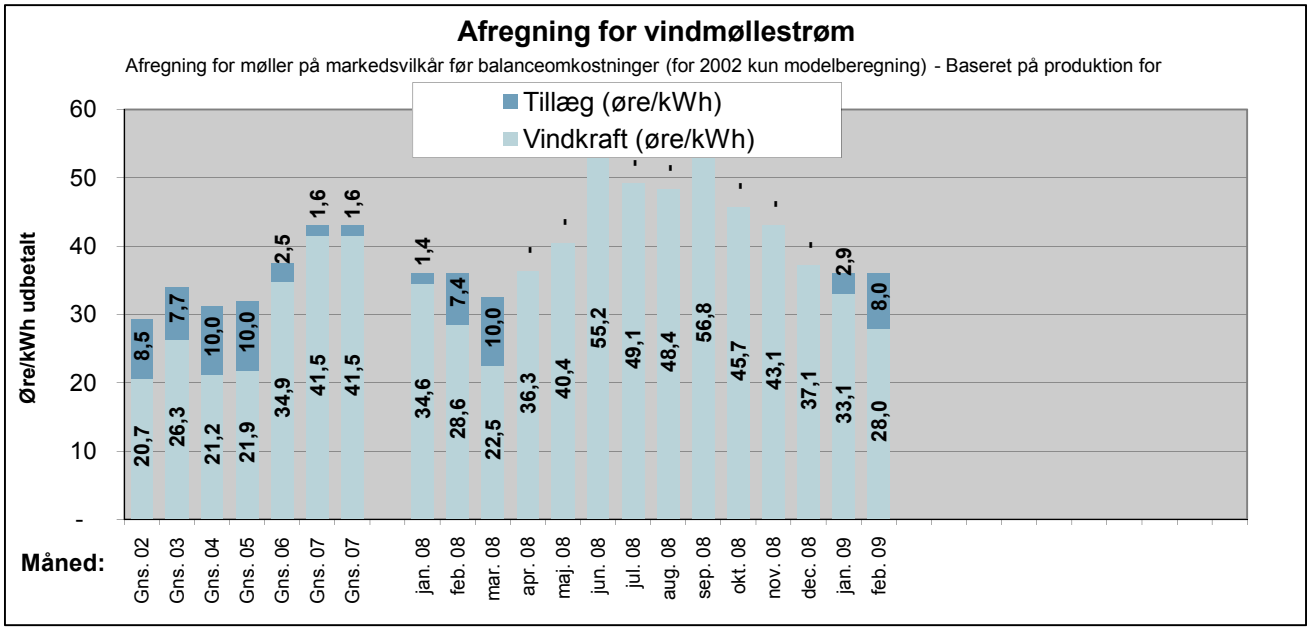
Afregning for vindmøllestrøm
Afregning for møller på markedsvilkår før balanceomkostninger (for 2002 kun modelberegning) - Baseret på produktion for
Tillæg (øre/kWh)
Vindkraft (øre/kWh)
Øre/kWh udbetalt
Måned:
Gns. 02 20,7 8,5
Gns. 03 26,3 7,7
Gns. 04 21,2 10,0
Gns. 05 21,9 10,0
Gns. 06 34,9 2,5
Gns. 07 41,5 1,6
Gns. 07 41,5 1,6
jan. 08 34,6 1,4
feb. 08 28,6 7,4
mar. 08 22,5 10,0
apr. 08 36,3 -
maj. 08 40,4 -
jun. 08 55,2 -
jul. 08 49,1 -
aug. 08 48,4 -
sep. 08 56,8 -
okt. 08 45,7 -
nov. 08 43,1 -
dec. 08 37,1 -
jan. 09 33,1 2,9
feb. 09 28,0 8,0

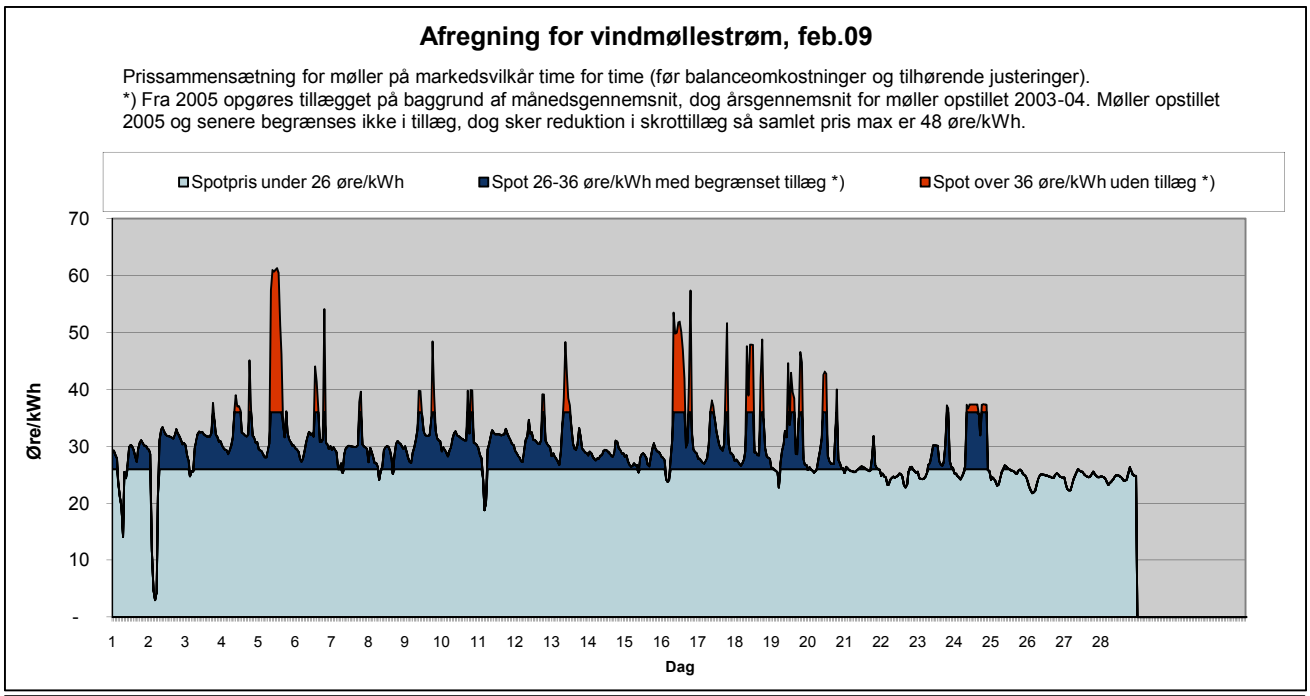
Afregning for vindmøllestrøm, feb.09
Prissammensætning for møller på markedsvilkår time for time (før balanceomkostninger og tilhørende justeringer).
*) Fra 2005 opgøres tillægget på baggrund af månedsgennemsnit, dog årsgennemsnit for møller opstillet 2003-04. Møller opstillet 2005 og senere begrænses ikke i tillæg, dog sker reduktion i skrottillæg så samlet pris max er 48 øre/kWh.
Spotpris under 26 øre/kWh
Spot 26-36 øre/kWh med begrænset tillæg *)
Spot over 36 øre/kWh uden tillæg *)
Øre/kWh
Dag

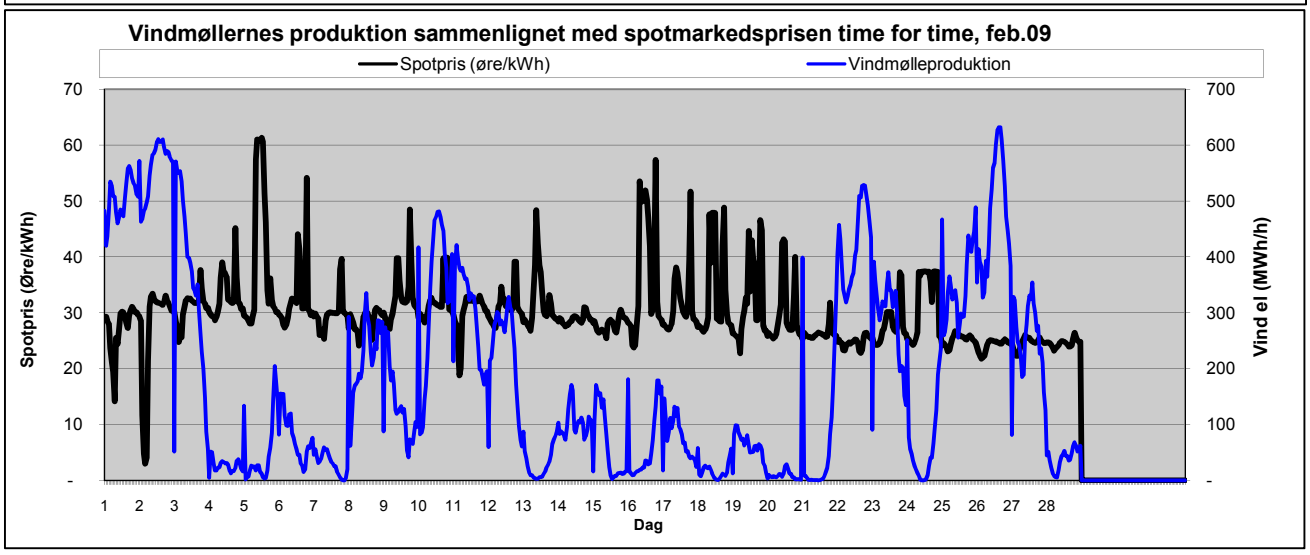
Vindmøllernes produktion sammenlignet med spotmarkedsprisen time for time, feb.09
Spotpris (øre/kWh)
Vindmølleproduktion
Spotpris (Øre/kWh)
Vind el (MWh/h)
Dag