DK - øst

	Spotmarkedspriser i øre/kWh (hvis hele produktionen var solgt på markedsvilkår)				Afregning af vindmøllestrøm i øre/kWh (baseret på hele vindproduktionen)		
År-mnd	Central produktion (øre/kWh)	Decentral produktion (øre/kWh)	Vindkraft (øre/kWh)	Forbruger pris øre/kWh	Vindkraft (øre/kWh)	Tillæg (øre/kWh)	I alt (øre/kWh)
2002	**25,5**	**24,2**	**20,7**	**22,6**	**20,7**	**8,5**	**29,2**
2003	**29,0**	**29,4**	**26,3**	**28,3**	**26,3**	**7,7**	**34,0**
2004	**21,6**	**21,5**	**21,2**	**21,7**	**21,2**	**10,0**	**31,2**
2005	**22,7**	**22,5**	**21,9**	**22,5**	**21,9**	**10,0**	**31,9**
2006	**36,9**	**37,7**	**34,9**	**37,4**	**34,9**	**2,5**	**37,4**
2007	**26,4**	**26,7**	**23,4**	**25,9**	**23,4**	**8,5**	**31,9**
2008	**45,4**	**45,2**	**41,5**	**44,0**	**41,5**	**1,6**	**43,1**
2009	**31,3**	**31,2**	**29,4**	**30,9**	**29,4**	**7,0**	**36,4**
jan. 09	33,9	34,5	33,1	34,8	33,1	2,9	36,0
feb. 09	30,6	30,2	28,0	30,5	28,0	8,0	36,0
mar. 09	27,2	27,0	26,3	27,1	26,3	9,7	36,0
apr. 09	26,9	26,9	24,8	26,4	24,8	10,0	34,8
maj. 09	26,3	25,9	24,9	25,7	24,9	10,0	34,9
jun. 09	28,1	28,0	26,7	27,5	26,7	9,3	36,0
jul. 09	28,0	27,2	24,4	26,7	24,4	10,0	34,4
aug. 09	32,1	31,6	29,1	30,5	29,1	6,9	36,0
sep. 09	32,7	32,7	29,7	31,5	29,7	6,3	36,0
okt. 09	36,9	37,2	32,4	35,8	32,4	3,6	36,0
nov. 09	32,0	32,5	28,9	32,1	28,9	7,1	36,0
dec. 09	40,4	41,1	44,7	41,9	44,7	0,0	44,7
jan. 10	52,6	50,4	47,5	52,1	47,5	0,0	47,5
feb. 10	74,0	72,4	65,7	73,2	65,7	0,0	65,7
mar. 10	43,8	44,3	40,7	43,3	40,7	0,0	40,7
apr. 10	31,5	32,1	30,2	31,5	30,2	5,8	36,0
maj. 10	30,8	32,3	26,5	30,7	26,5	9,5	36,0
jun. 10	34,7	35,5	29,9	34,0	29,9	6,1	36,0
jul. 10	36,4	36,7	32,7	36,1	32,7	3,3	36,0

Alle priser er vægtede månedsgennemsnit beregnet som om al produktion afregnes til spotmarkedspris. Det er ikke tilfældet, idet bl.a. en stor del af produktionen endnu stammer fra møller i overgangsordninger med garanteret afregning. Priserne for vindmøllestrøm er gennemsnitspriser, hvor al vindmølle el time for time vægtes med spotprisen. I praksis afregnes den enkelte mølle individuelt og prisen kan derfor afvige fra ovenviste. Desuden korrigeres den faktiske afregning for balanceansvars betaling.

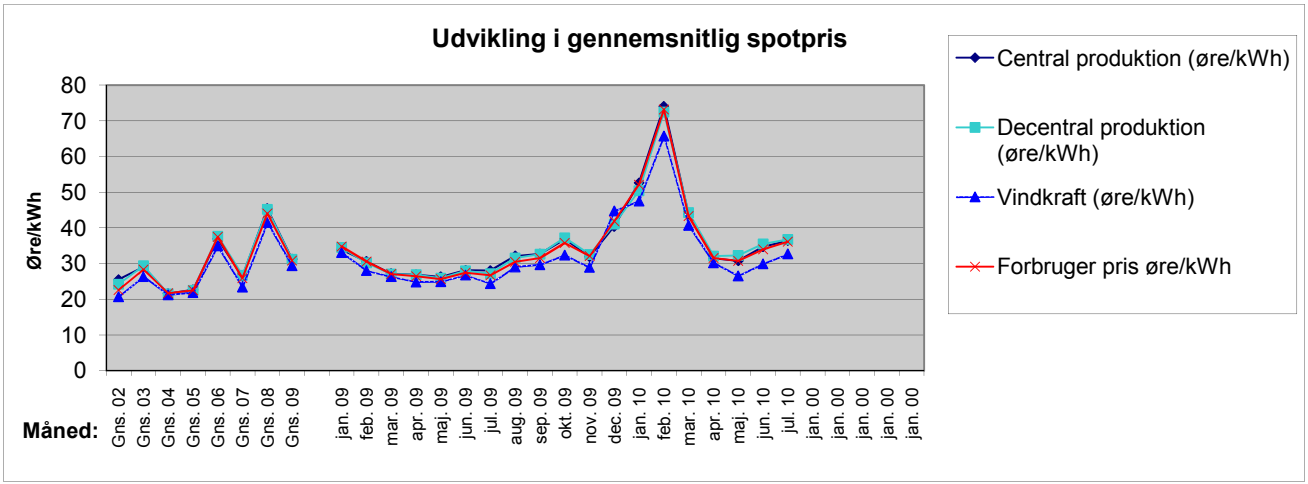

DK - øst

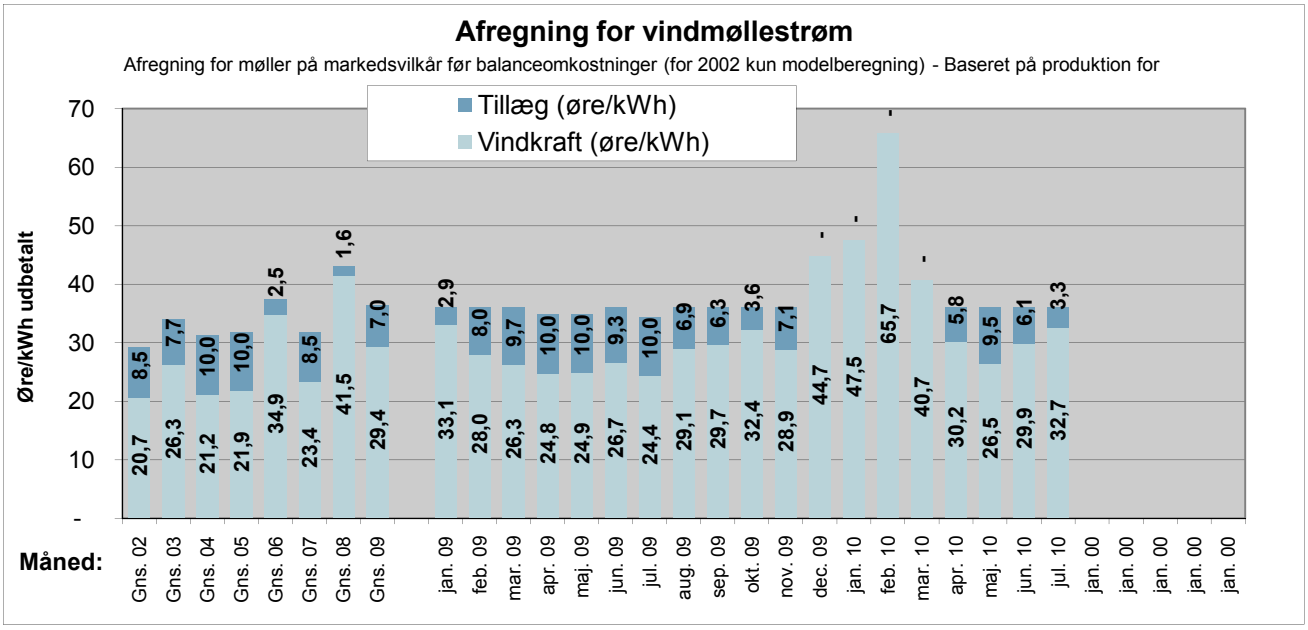

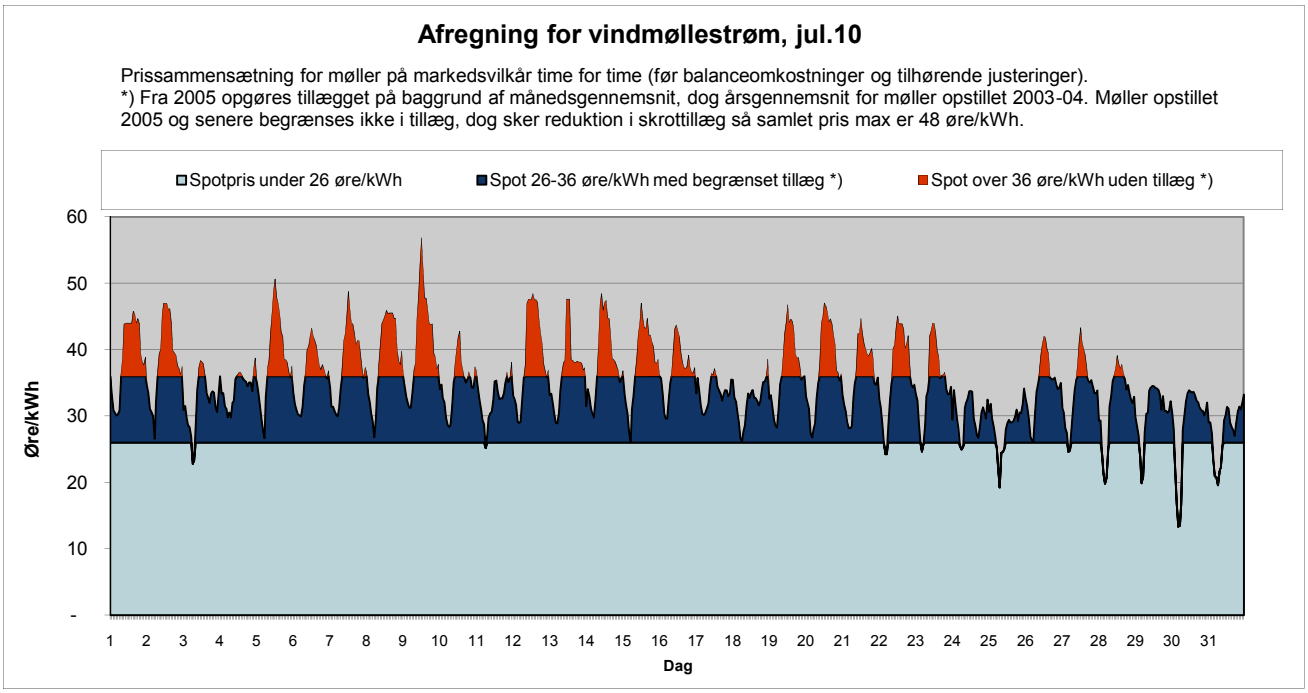

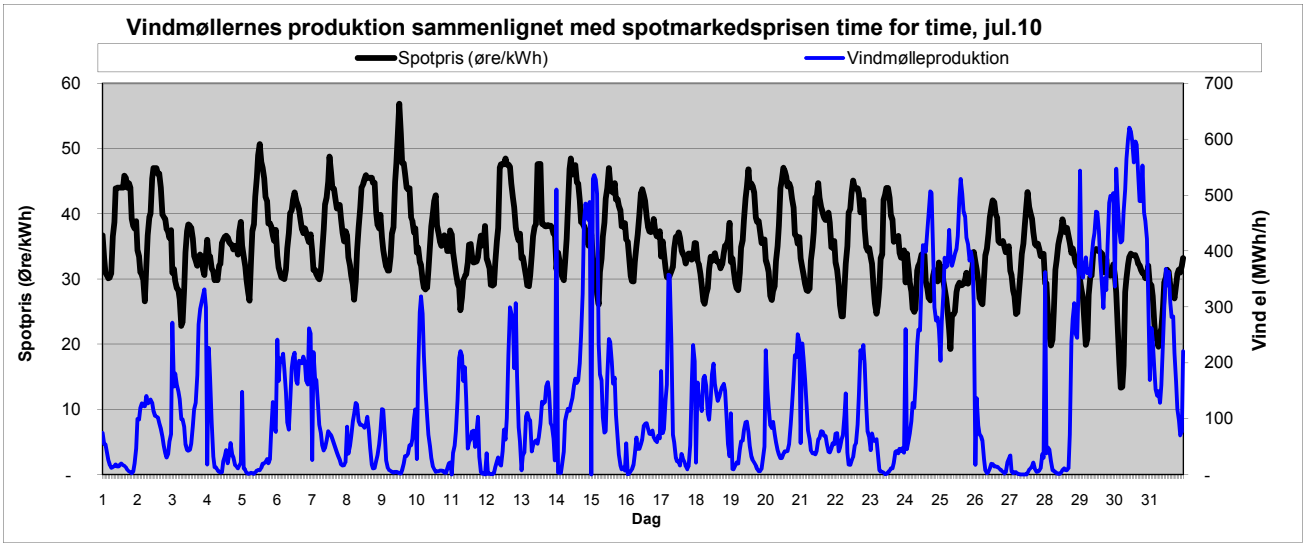

Kilde: www.energinet.dk

Beregninger er udført af Per Nielsen, EMD

23-08-2010