DK - øst

	Spotmarkedspriser i øre/kWh (hvis hele produktionen var solgt på markedsvilkår)				Afregning af vindmøllestrøm i øre/kWh (baseret på hele vindproduktionen)		
År-mnd	Central produktion (øre/kWh)	Decentral produktion (øre/kWh)	Vindkraft (øre/kWh)	Forbruger pris øre/kWh	Vindkraft (øre/kWh)	Tillæg (øre/kWh)	I alt (øre/kWh)
2002	**25,5**	**24,2**	**20,7**	**22,6**	**20,7**	**8,5**	**29,2**
2003	**29,0**	**29,4**	**26,3**	**28,3**	**26,3**	**7,7**	**34,0**
2004	**21,6**	**21,5**	**21,2**	**21,7**	**21,2**	**10,0**	**31,2**
2005	**22,7**	**22,5**	**21,9**	**22,5**	**21,9**	**10,0**	**31,9**
2006	**36,9**	**37,7**	**34,9**	**37,4**	**34,9**	**2,5**	**37,4**
2007	**26,4**	**26,7**	**23,4**	**25,9**	**23,4**	**8,5**	**31,9**
2008	**45,4**	**45,2**	**41,5**	**44,0**	**41,5**	**1,6**	**43,1**
jan. 08	36,1	36,1	34,6	36,4	34,6	1,4	36,0
feb. 08	34,2	34,3	28,6	33,6	28,6	7,4	36,0
mar. 08	25,3	24,8	22,5	24,7	22,5	10,0	32,5
apr. 08	35,8	36,6	36,3	35,9	36,3	0,0	36,3
maj. 08	44,5	45,0	40,4	42,6	40,4	0,0	40,4
jun. 08	59,0	58,3	55,2	54,4	55,2	0,0	55,2
jul. 08	54,6	52,6	49,1	50,9	49,1	0,0	49,1
aug. 08	53,9	52,8	48,4	51,2	48,4	0,0	48,4
sep. 08	59,1	59,4	56,8	58,0	56,8	0,0	56,8
okt. 08	51,9	52,8	45,7	51,1	45,7	0,0	45,7
nov. 08	45,5	46,5	43,1	46,0	43,1	0,0	43,1
dec. 08	44,7	43,2	37,1	43,8	37,1	0,0	37,1
jan. 09	33,9	34,5	33,1	34,8	33,1	2,9	36,0
feb. 09	30,6	30,2	28,0	30,5	28,0	8,0	36,0
mar. 09	27,2	27,0	26,3	27,1	26,3	9,7	36,0
apr. 09	26,9	26,9	24,8	26,4	24,8	10,0	34,8
maj. 09	26,3	25,9	24,9	25,7	24,9	10,0	34,9

Alle priser er vægtede månedsgennemsnit beregnet som om al produktion afregnes til spotmarkedspris. Det er ikke tilfældet, idet bl.a. en stor del af produktionen endnu stammer fra møller i overgangsordninger med garanteret afregning. Priserne for vindmøllestrøm er gennemsnitspriser, hvor al vindmølle el time for time vægtes med spotprisen. I praksis afregnes den enkelte mølle individuelt og prisen kan derfor afvige fra ovenviste. Desuden korrigeres den faktiske afregning for balanceansvars betaling.

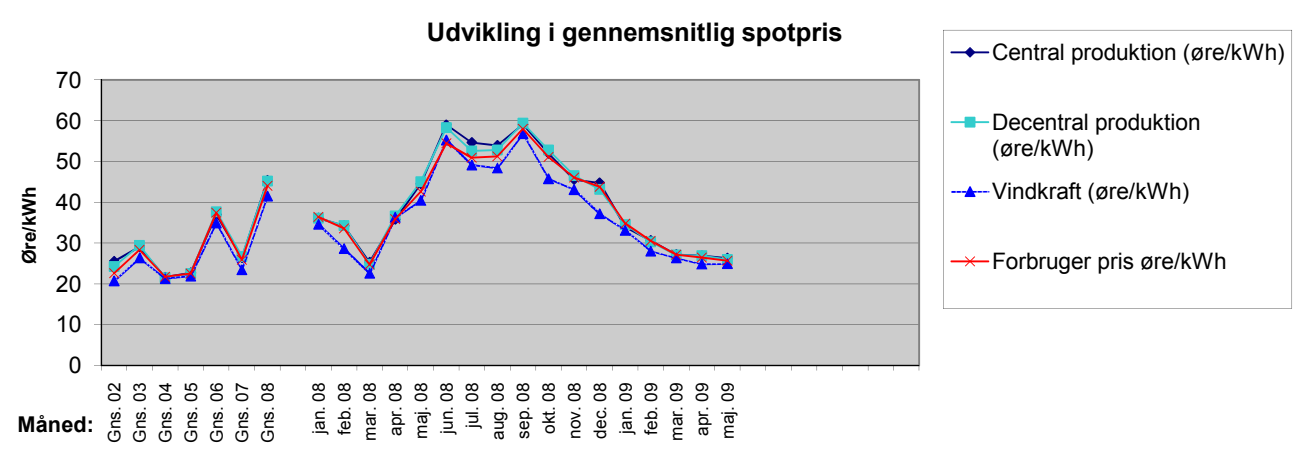

Kilde: www.energinet.dk Beregninger er udført af Per Nielsen, EMD 18-06-2009

DK - øst

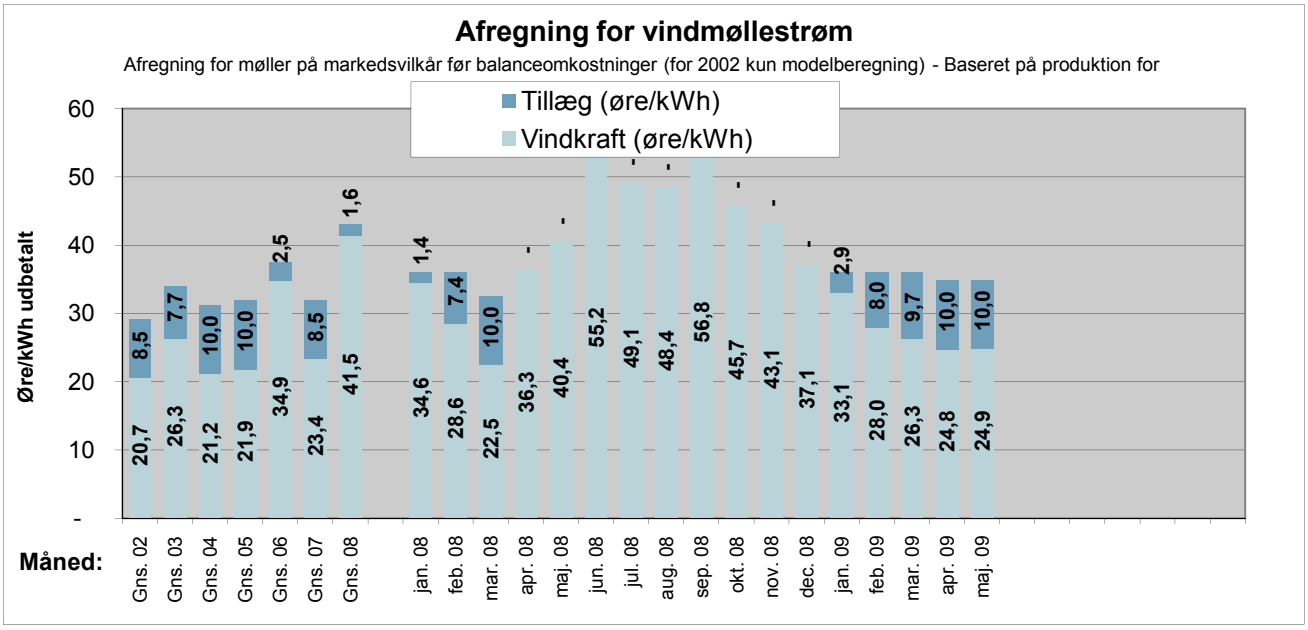

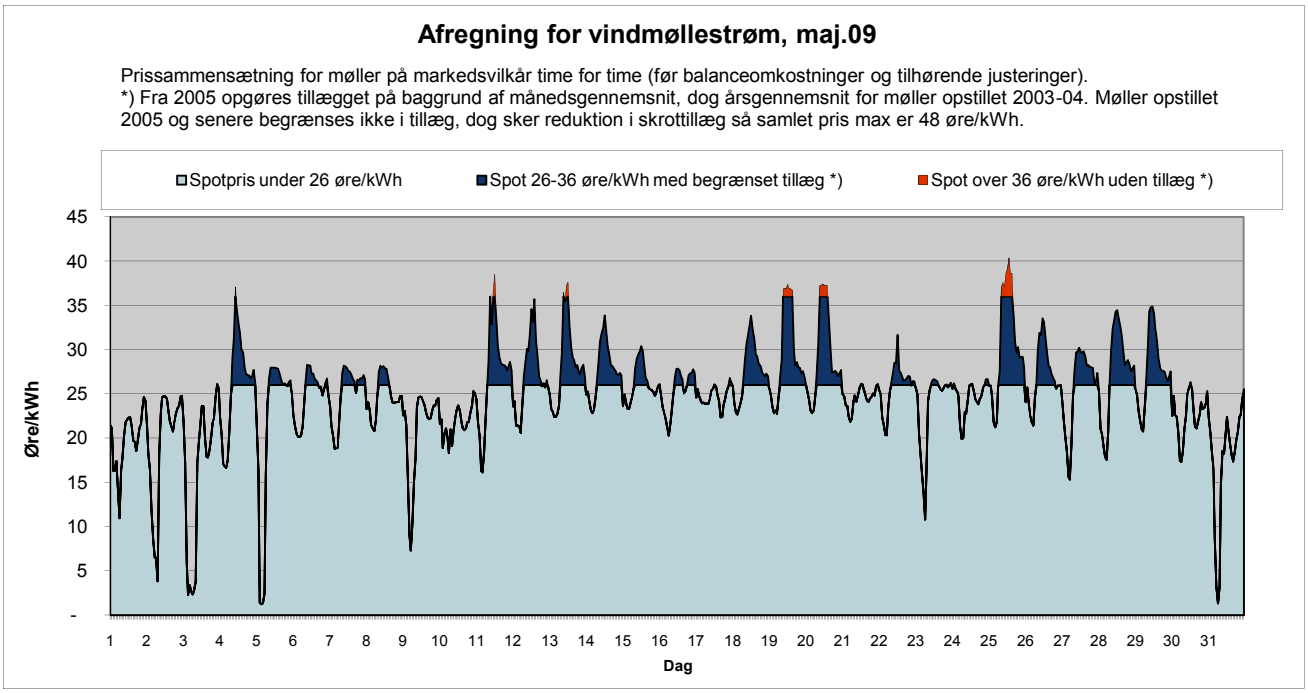

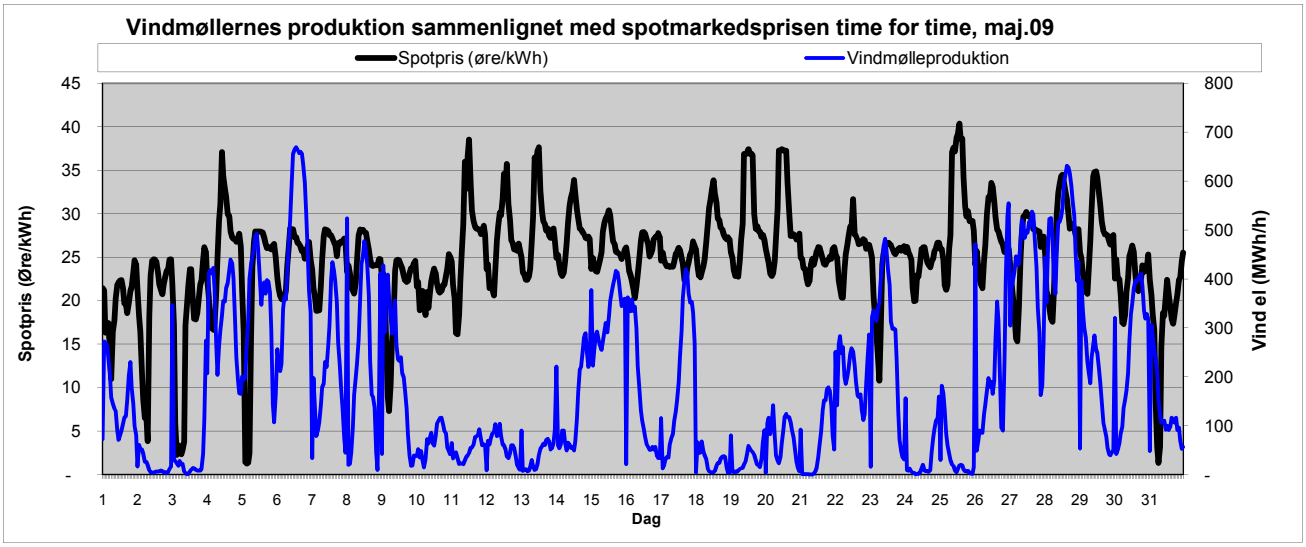

Kilde: www.energinet.dk Beregninger er udført af Per Nielsen, EMD 18-06-2009