# DK - øst

| | Spotmarkedspriser i øre/kWh (hvis hele produktionen var solgt på markedsvilkår) | | | | Afregning af vindmøllestrøm i øre/kWh (baseret på hele vindproduktionen) | | |
|---|---|---|---|---|---|---|---|
| År-mnd | Central produktion (øre/kWh) | Decentral produktion (øre/kWh) | Vindkraft (øre/kWh) | Forbruger pris øre/kWh | Vindkraft (øre/kWh) | Tillæg (øre/kWh) | I alt (øre/kWh) |
| **2002** | **25,5** | **24,2** | **20,7** | **22,6** | **20,7** | **8,5** | **29,2** |
| **2003** | **29,0** | **29,4** | **26,3** | **28,3** | **26,3** | **7,7** | **34,0** |
| **2004** | **21,6** | **21,5** | **21,2** | **21,7** | **21,2** | **10,0** | **31,2** |
| **2005** | **22,7** | **22,5** | **21,9** | **22,5** | **21,9** | **10,0** | **31,9** |
| **2006** | **36,9** | **37,7** | **34,9** | **37,4** | **34,9** | **2,5** | **37,4** |
| **2007** | **26,4** | **26,7** | **23,4** | **25,9** | **23,4** | **8,5** | **31,9** |
| **2008** | **45,4** | **45,2** | **41,5** | **44,0** | **41,5** | **1,6** | **43,1** |
| **2009** | **31,3** | **31,2** | **29,4** | **30,9** | **29,4** | **7,0** | **36,4** |
| jan. 09 | 33,9 | 34,5 | 33,1 | 34,8 | 33,1 | 2,9 | 36,0 |
| feb. 09 | 30,6 | 30,2 | 28,0 | 30,5 | 28,0 | 8,0 | 36,0 |
| mar. 09 | 27,2 | 27,0 | 26,3 | 27,1 | 26,3 | 9,7 | 36,0 |
| apr. 09 | 26,9 | 26,9 | 24,8 | 26,4 | 24,8 | 10,0 | 34,8 |
| maj. 09 | 26,3 | 25,9 | 24,9 | 25,7 | 24,9 | 10,0 | 34,9 |
| jun. 09 | 28,1 | 28,0 | 26,7 | 27,5 | 26,7 | 9,3 | 36,0 |
| jul. 09 | 28,0 | 27,2 | 24,4 | 26,7 | 24,4 | 10,0 | 34,4 |
| aug. 09 | 32,1 | 31,6 | 29,1 | 30,5 | 29,1 | 6,9 | 36,0 |
| sep. 09 | 32,7 | 32,7 | 29,7 | 31,5 | 29,7 | 6,3 | 36,0 |
| okt. 09 | 36,9 | 37,2 | 32,4 | 35,8 | 32,4 | 3,6 | 36,0 |
| nov. 09 | 32,0 | 32,5 | 28,9 | 32,1 | 28,9 | 7,1 | 36,0 |
| dec. 09 | 40,4 | 41,1 | 44,7 | 41,9 | 44,7 | 0,0 | 44,7 |
| jan. 10 | 52,6 | 50,4 | 47,5 | 52,1 | 47,5 | 0,0 | 47,5 |
| feb. 10 | 74,0 | 72,4 | 65,7 | 73,2 | 65,7 | 0,0 | 65,7 |
| mar. 10 | 43,8 | 44,3 | 40,7 | 43,3 | 40,7 | 0,0 | 40,7 |

Alle priser er vægtede månedsgennemsnit beregnet som om al produktion afregnes til spotmarkedspris. Det er ikke tilfældet, idet bl.a. en stor del af produktionen endnu stammer fra møller i overgangsordninger med garanteret afregning. Priserne for vindmøllestrøm er gennemsnitspriser, hvor al vindmølle el time for time vægtes med spotprisen. I praksis afregnes den enkelte mølle individuelt og prisen kan derfor afvige fra ovenviste. Desuden korrigeres den faktiske afregning for balanceansvars betaling.

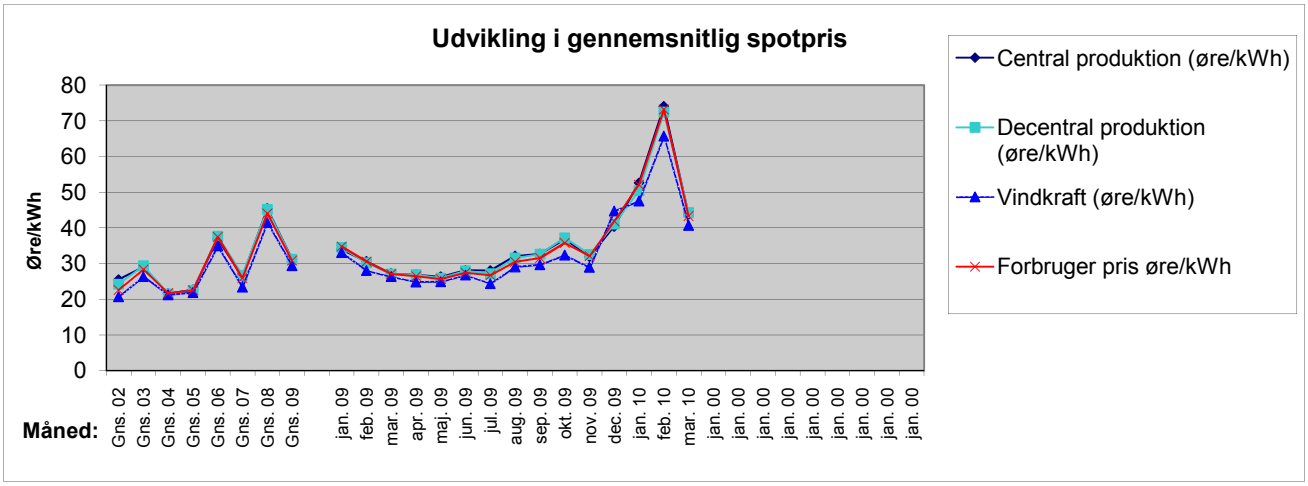


Kilde: www.energinet.dk Beregninger er udført af Per Nielsen, EMD 20-04-2010

# DK - øst

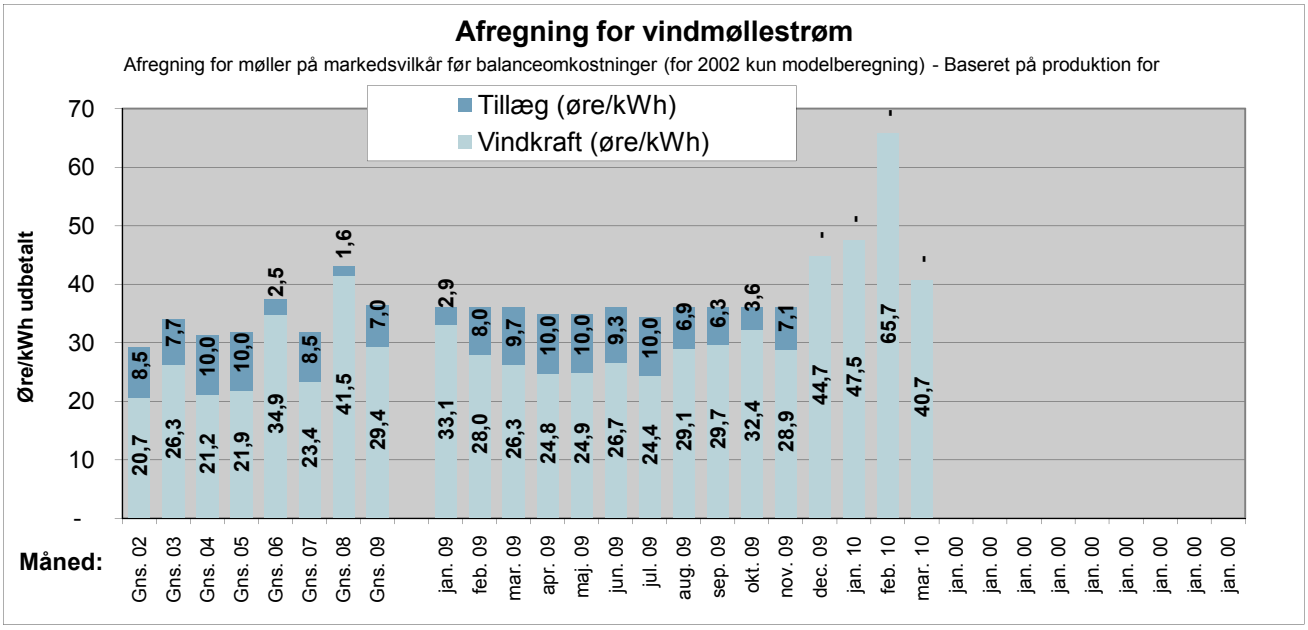


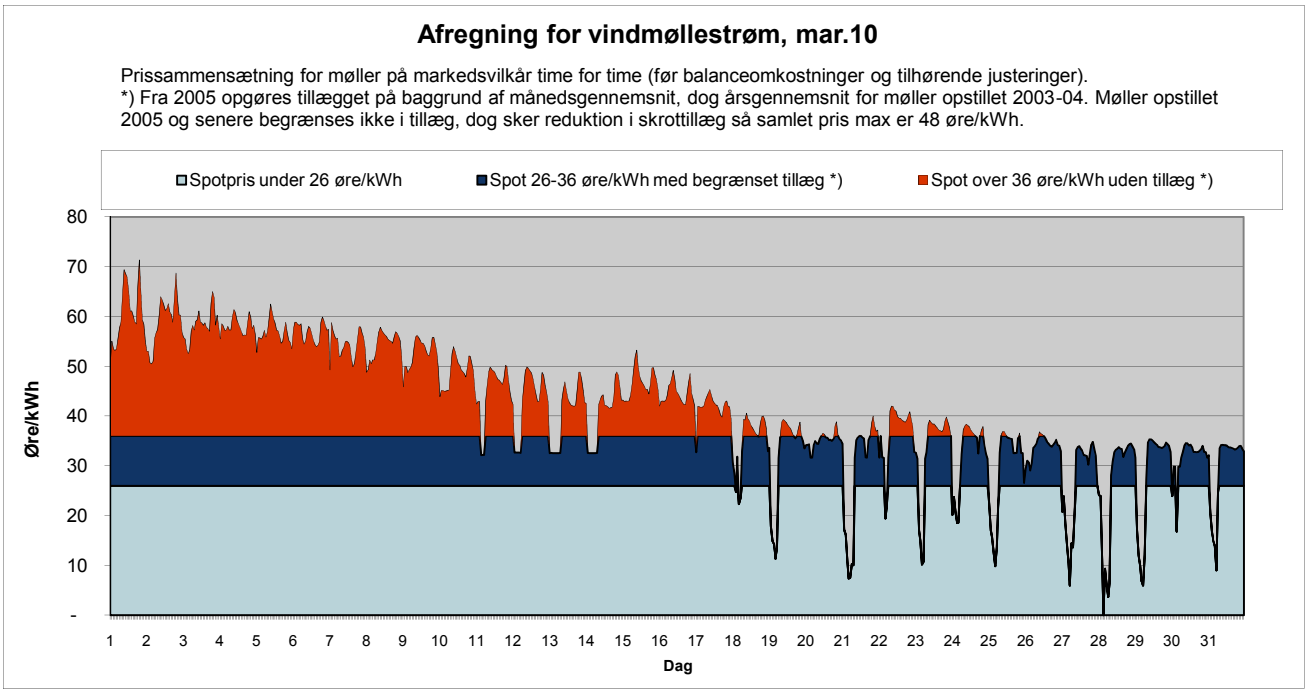


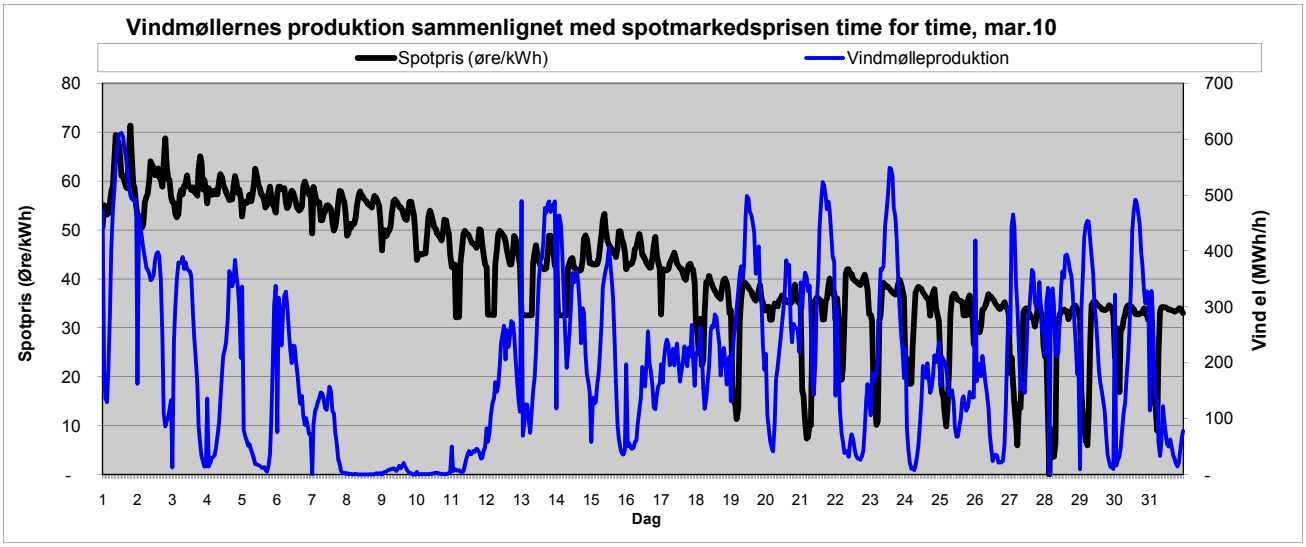


Kilde: www.energinet.dk Beregninger er udført af Per Nielsen, EMD 20-04-2010