DK - vest

	Spotmarkedspriser i øre/kWh (hvis hele produktionen var solgt på markedsvilkår)				Afregning af vindmøllestrøm i øre/kWh (baseret på hele vindproduktionen)		
År-mnd	Central produktion (øre/kWh)	Decentral produktion (øre/kWh)	Vindkraft (øre/kWh)	Forbruger pris øre/kWh	Vindkraft (øre/kWh)	Tillæg (øre/kWh)	I alt (øre/kWh)
2002	**20,8**	**21,1**	**17,1**	**20,3**	**17,1**	**9,0**	**26,1**
2003	**26,7**	**27,6**	**21,4**	**26,6**	**21,4**	**8,5**	**29,9**
2004	**21,9**	**21,7**	**20,2**	**21,9**	**20,2**	**9,8**	**30,0**
2005	**29,6**	**30,5**	**25,9**	**29,2**	**25,9**	**8,0**	**33,9**
2006	**34,5**	**35,6**	**31,5**	**34,3**	**31,5**	**4,5**	**36,0**
2007	**25,7**	**27,3**	**22,0**	**25,7**	**22,0**	**9,1**	**31,1**
2008	**45,3**	**45,9**	**40,4**	**43,9**	**40,4**	**2,1**	**42,4**
jan. 08	37,2	37,5	33,4	36,7	33,42	2,58	36,00
feb. 08	38,0	37,8	30,5	36,3	30,54	5,46	36,00
mar. 08	32,3	33,2	25,7	31,2	25,69	10,00	35,69
apr. 08	42,9	43,8	39,0	41,9	39,03	0,00	39,03
maj. 08	44,7	46,0	41,4	42,5	41,38	0,00	41,38
jun. 08	56,3	55,8	51,0	52,7	50,98	0,00	50,98
jul. 08	54,5	54,5	51,0	52,0	51,03	0,00	51,03
aug. 08	52,2	52,5	47,1	49,9	47,09	0,00	47,09
sep. 08	62,5	64,8	56,9	61,7	56,89	0,00	56,89
okt. 08	46,6	47,5	42,5	46,4	42,50	0,00	42,50
nov. 08	39,4	40,4	36,4	39,5	36,43	0,00	36,43
dec. 08	36,7	36,5	29,4	36,1	29,38	6,62	36,00
jan. 09	32,4	32,6	29,5	32,4	29,54	6,46	36,00
feb. 09	29,6	29,5	26,9	29,4	26,93	9,07	36,00
mar. 09	26,7	26,9	24,5	26,5	24,53	10,00	34,53
apr. 09	27,3	27,6	24,9	26,8	24,89	10,00	34,89

Alle priser er vægtede månedsgennemsnit beregnet som om al produktion afregnes til spotmarkedspris. Det er ikke tilfældet, idet bl.a. en stor del af produktionen endnu stammer fra møller i overgangsordninger med garanteret afregning. Priserne for vindmøllestrøm er gennemsnitspriser, hvor al vindmølle el time for time vægtes med spotprisen. I praksis afregnes den enkelte mølle individuelt og prisen kan derfor afvige fra ovenviste. Desuden korrigeres den faktiske afregning for balanceansvars betaling.

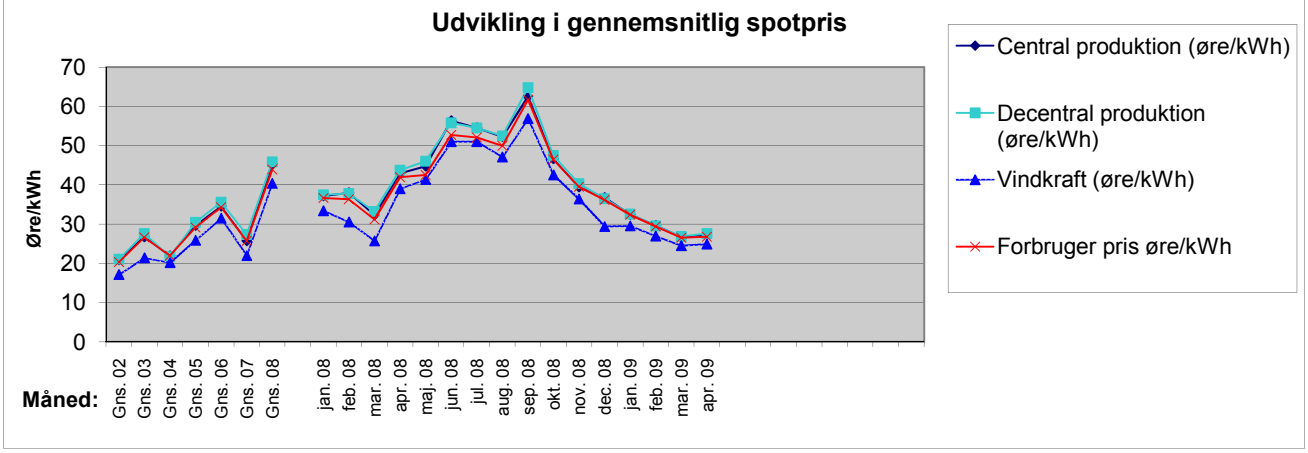

Kilde: www.energinet.dk Beregninger er udført af Per Nielsen, EMD 20-05-2009

DK - vest

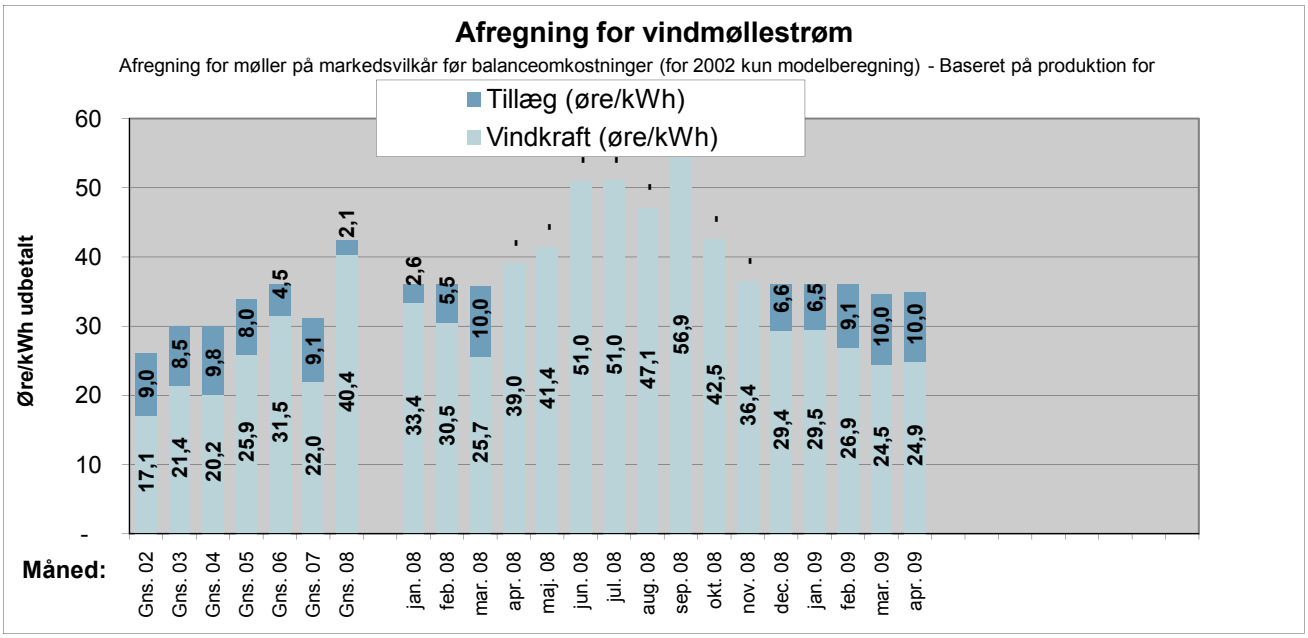
Afregning for vindmøllestrøm
Afregning for møller på markedsvilkår før balanceomkostninger (for 2002 kun modelberegning) - Baseret på produktion for
Tillæg (øre/kWh)
Vindkraft (øre/kWh)
Øre/kWh udbetalt
Måned:
Gns. 02 17,1 9,0
Gns. 03 21,4 8,5
Gns. 04 20,2 9,8
Gns. 05 25,9 8,0
Gns. 06 31,5 4,5
Gns. 07 22,0 9,1
Gns. 08 40,4 2,1
jan. 08 33,4 2,6
feb. 08 30,5 5,5
mar. 08 25,7 10,0
apr. 08 39,0 -
maj. 08 41,4 -
jun. 08 51,0 -
jul. 08 51,0 -
aug. 08 47,1 -
sep. 08 56,9 -
okt. 08 42,5 -
nov. 08 36,4 -
dec. 08 29,4 6,6
jan. 09 29,5 6,5
feb. 09 26,9 9,1
mar. 09 24,5 10,0
apr. 09 24,9 10,0

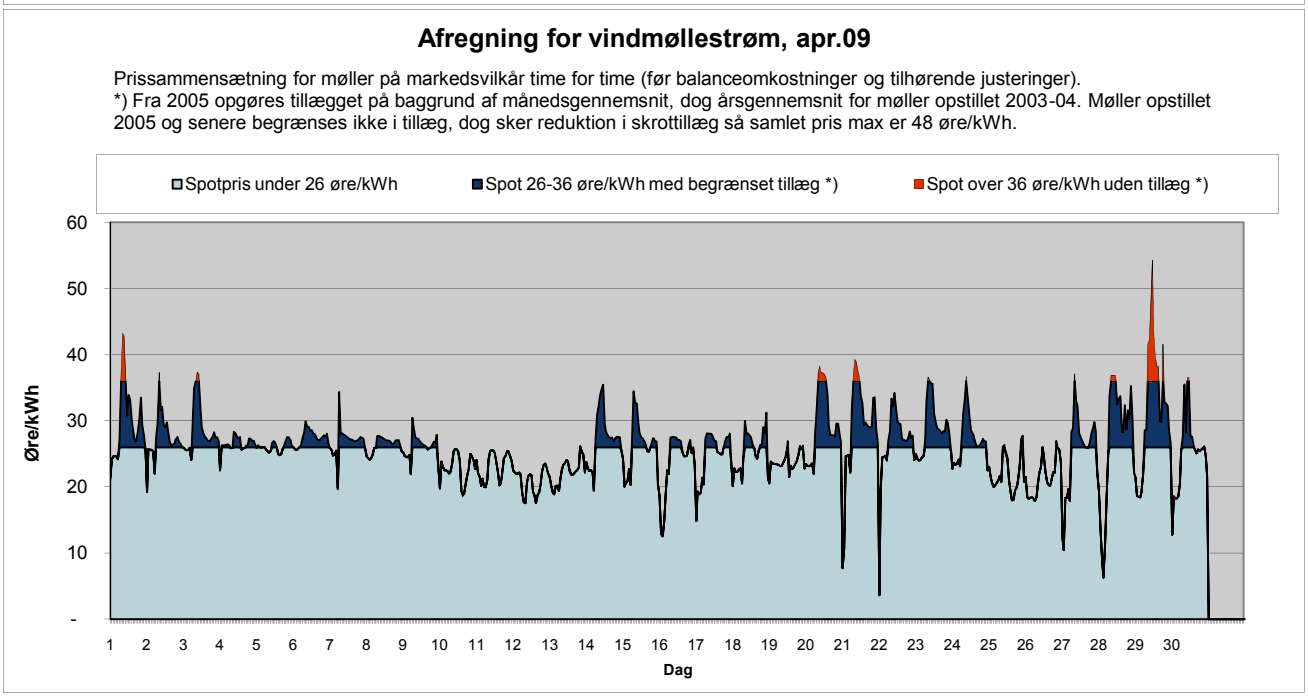
Afregning for vindmøllestrøm, apr.09
Prissammensætning for møller på markedsvilkår time for time (før balanceomkostninger og tilhørende justeringer).
*) Fra 2005 opgøres tillægget på baggrund af månedsgennemsnit, dog årsgennemsnit for møller opstillet 2003-04. Møller opstillet 2005 og senere begrænses ikke i tillæg, dog sker reduktion i skrottillæg så samlet pris max er 48 øre/kWh.
Spotpris under 26 øre/kWh
Spot 26-36 øre/kWh med begrænset tillæg *)
Spot over 36 øre/kWh uden tillæg *)
Øre/kWh
Dag

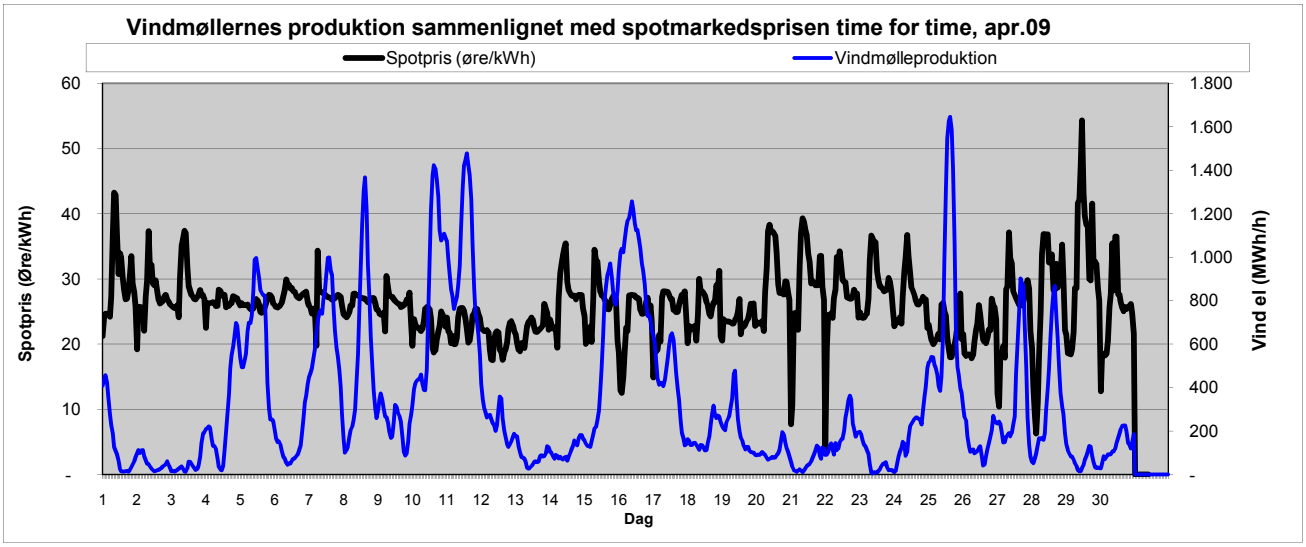
Vindmøllernes produktion sammenlignet med spotmarkedsprisen time for time, apr.09
Spotpris (øre/kWh)
Vindmølleproduktion
Spotpris (Øre/kWh)
Vind el (MWh/h)
Dag