# DK - vest

| | Spotmarkedspriser i øre/kWh (hvis hele produktionen var solgt på markedsvilkår) | | | | Afregning af vindmøllestrøm i øre/kWh (baseret på hele vindproduktionen) | | |
|---|---|---|---|---|---|---|---|
| År-mnd | Central produktion (øre/kWh) | Decentral produktion (øre/kWh) | Vindkraft (øre/kWh) | Forbruger pris øre/kWh | Vindkraft (øre/kWh) | Tillæg (øre/kWh) | I alt (øre/kWh) |
| **2002** | **20,8** | **21,1** | **17,1** | **20,3** | **17,1** | **9,0** | **26,1** |
| **2003** | **26,7** | **27,6** | **21,4** | **26,6** | **21,4** | **8,5** | **29,9** |
| **2004** | **21,9** | **21,7** | **20,2** | **21,9** | **20,2** | **9,8** | **30,0** |
| **2005** | **29,6** | **30,5** | **25,9** | **29,2** | **25,9** | **8,0** | **33,9** |
| **2006** | **34,5** | **35,6** | **31,5** | **34,3** | **31,5** | **4,5** | **36,0** |
| **2007** | **25,7** | **27,3** | **22,0** | **25,7** | **22,0** | **9,1** | **31,1** |
| **2008** | **45,3** | **45,9** | **40,4** | **43,9** | **40,4** | **2,1** | **42,4** |
| jan. 08 | 37,2 | 37,5 | 33,4 | 36,7 | 33,42 | 2,58 | 36,00 |
| feb. 08 | 38,0 | 37,8 | 30,5 | 36,3 | 30,54 | 5,46 | 36,00 |
| mar. 08 | 32,3 | 33,2 | 25,7 | 31,2 | 25,69 | 10,00 | 35,69 |
| apr. 08 | 42,9 | 43,8 | 39,0 | 41,9 | 39,03 | 0,00 | 39,03 |
| maj. 08 | 44,7 | 46,0 | 41,4 | 42,5 | 41,38 | 0,00 | 41,38 |
| jun. 08 | 56,3 | 55,8 | 51,0 | 52,7 | 50,98 | 0,00 | 50,98 |
| jul. 08 | 54,5 | 54,5 | 51,0 | 52,0 | 51,03 | 0,00 | 51,03 |
| aug. 08 | 52,2 | 52,5 | 47,1 | 49,9 | 47,09 | 0,00 | 47,09 |
| sep. 08 | 62,5 | 64,8 | 56,9 | 61,7 | 56,89 | 0,00 | 56,89 |
| okt. 08 | 46,6 | 47,5 | 42,5 | 46,4 | 42,50 | 0,00 | 42,50 |
| nov. 08 | 39,4 | 40,4 | 36,4 | 39,5 | 36,43 | 0,00 | 36,43 |
| dec. 08 | 36,7 | 36,5 | 29,4 | 36,1 | 29,38 | 6,62 | 36,00 |
| jan. 09 | 32,4 | 32,6 | 29,5 | 32,4 | 29,54 | 6,46 | 36,00 |

Alle priser er vægtede månedsgennemsnit beregnet som om al produktion afregnes til spotmarkedspris. Det er ikke tilfældet, idet bl.a. en stor del af produktionen endnu stammer fra møller i overgangsordninger med garanteret afregning. Priserne for vindmøllestrøm er gennemsnitspriser, hvor al vindmølle el time for time vægtes med spotprisen. I praksis afregnes den enkelte mølle individuelt og prisen kan derfor afvige fra ovenviste. Desuden korrigeres den faktiske afregning for balanceansvars betaling.

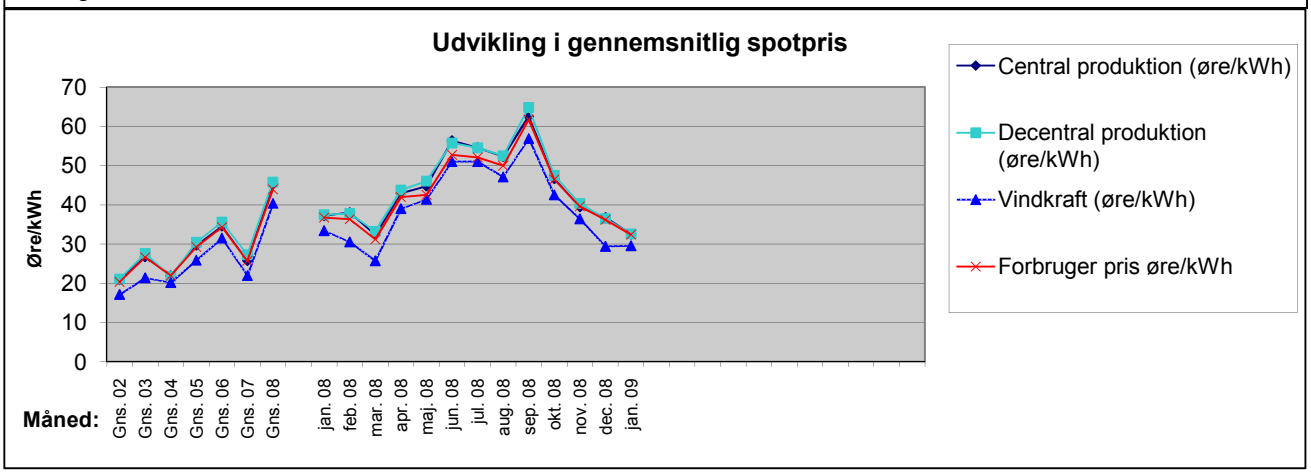


Kilde: www.energinet.dk

Beregninger er udført af Per Nielsen, EMD

20-02-2009

# DK - vest

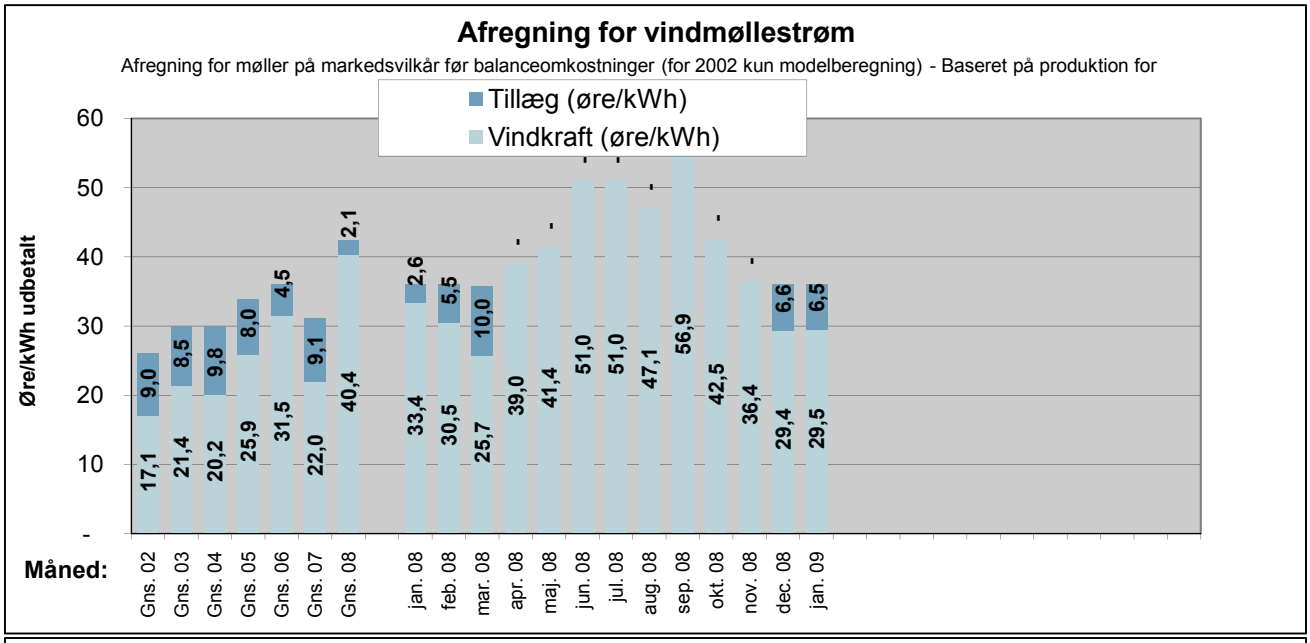
Afregning for vindmøllestrøm
Afregning for møller på markedsvilkår før balanceomkostninger (for 2002 kun modelberegning) - Baseret på produktion for
Tillæg (øre/kWh)
Vindkraft (øre/kWh)
Øre/kWh udbetalt
Måned:
Gns. 02 17,1 9,0
Gns. 03 21,4 8,5
Gns. 04 20,2 9,8
Gns. 05 25,9 8,0
Gns. 06 31,5 4,5
Gns. 07 22,0 9,1
Gns. 08 40,4 2,1
jan. 08 33,4 2,6
feb. 08 30,5 5,5
mar. 08 25,7 10,0
apr. 08 39,0 -
maj. 08 41,4 -
jun. 08 51,0 -
jul. 08 51,0 -
aug. 08 47,1 -
sep. 08 56,9 -
okt. 08 42,5 -
nov. 08 36,4 -
dec. 08 29,4 6,6
jan. 09 29,5 6,5

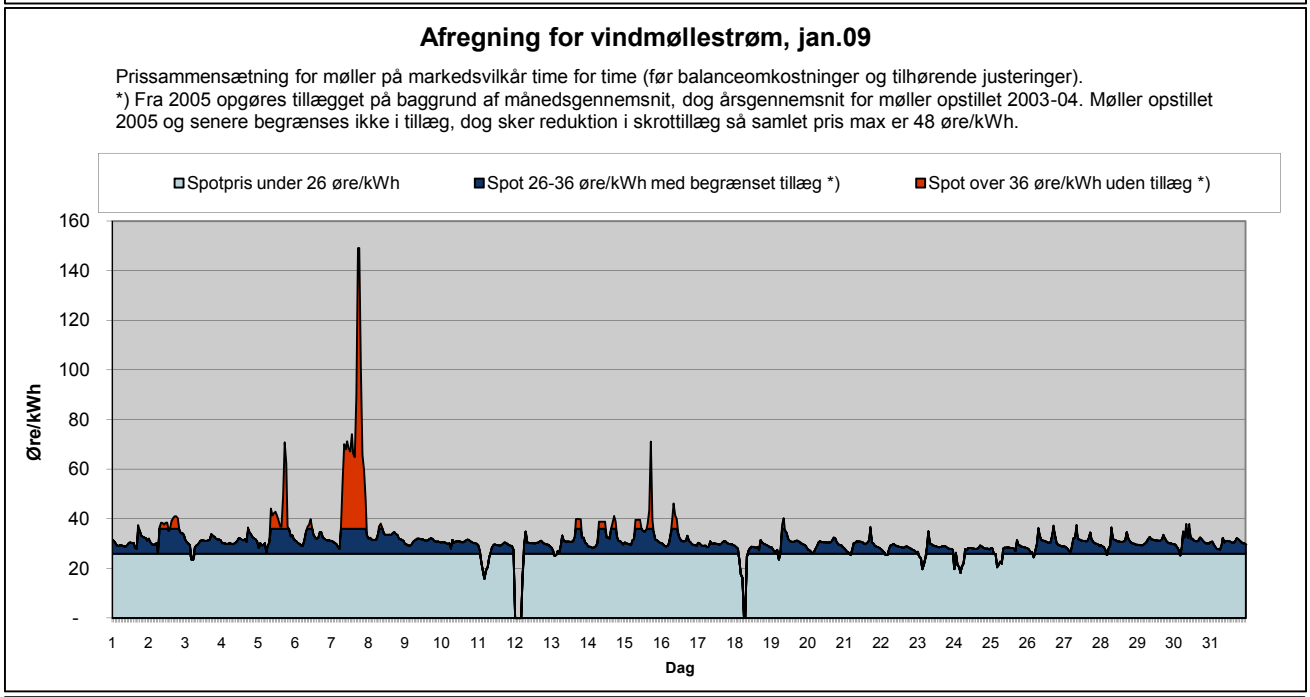
Afregning for vindmøllestrøm, jan.09
Prissammensætning for møller på markedsvilkår time for time (før balanceomkostninger og tilhørende justeringer).
*) Fra 2005 opgøres tillægget på baggrund af månedsgennemsnit, dog årsgennemsnit for møller opstillet 2003-04. Møller opstillet 2005 og senere begrænses ikke i tillæg, dog sker reduktion i skrottillæg så samlet pris max er 48 øre/kWh.
Spotpris under 26 øre/kWh
Spot 26-36 øre/kWh med begrænset tillæg *)
Spot over 36 øre/kWh uden tillæg *)
Øre/kWh
Dag

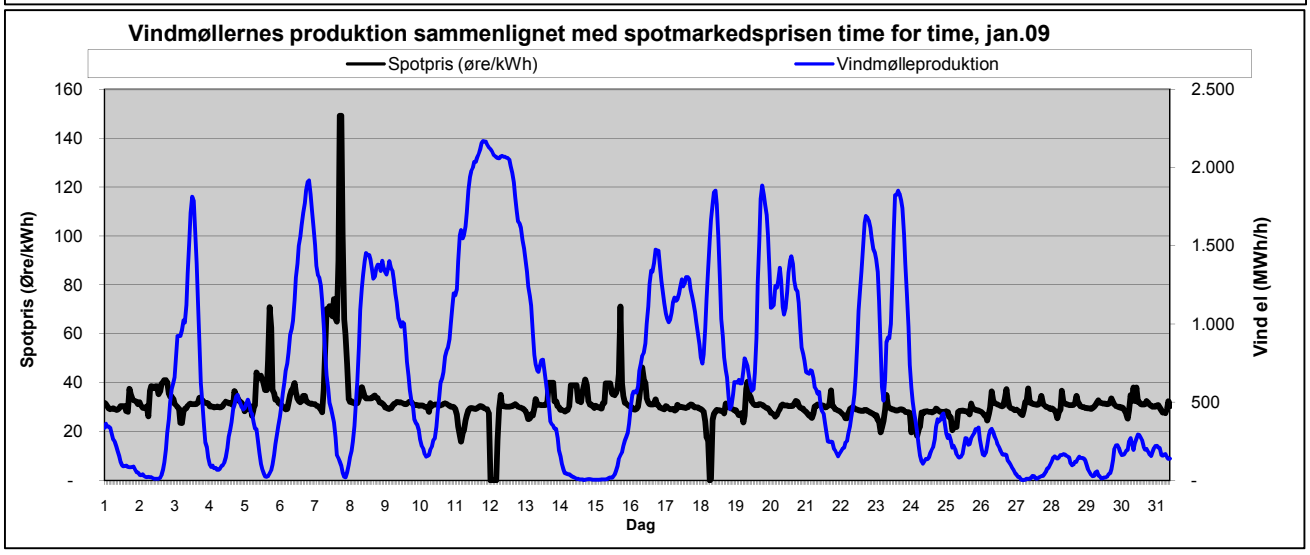
Vindmøllernes produktion sammenlignet med spotmarkedsprisen time for time, jan.09
Spotpris (øre/kWh)
Vindmølleproduktion
Spotpris (Øre/kWh)
Vind el (MWh/h)
Dag