DK - vest

	Spotmarkedspriser i øre/kWh (hvis hele produktionen var solgt på markedsvilkår)				Afregning af vindmøllestrøm i øre/kWh (baseret på hele vindproduktionen)		
År-mnd	Central produktion (øre/kWh)	Decentral produktion (øre/kWh)	Vindkraft (øre/kWh)	Forbruger pris øre/kWh	Vindkraft (øre/kWh)	Tillæg (øre/kWh)	I alt (øre/kWh)
2002	**20,8**	**21,1**	**17,1**	**20,3**	**17,1**	**9,0**	**26,1**
2003	**26,7**	**27,6**	**21,4**	**26,6**	**21,4**	**8,5**	**29,9**
2004	**21,9**	**21,7**	**20,2**	**21,9**	**20,2**	**9,8**	**30,0**
2005	**29,6**	**30,5**	**25,9**	**29,2**	**25,9**	**8,0**	**33,9**
2006	**34,5**	**35,6**	**31,5**	**34,3**	**31,5**	**4,5**	**36,0**
2007	**25,7**	**27,3**	**22,0**	**25,7**	**22,0**	**9,1**	**31,1**
jan. 07	20,2	20,9	17,8	20,1	17,83	10,00	27,83
feb. 07	22,1	22,5	19,7	22,1	19,72	10,00	29,72
mar. 07	19,3	19,5	17,5	19,1	17,48	10,00	27,48
apr. 07	18,7	19,2	17,6	18,7	17,61	10,00	27,61
maj. 07	19,5	20,2	17,5	19,2	17,51	10,00	27,51
jun. 07	26,2	28,3	23,5	25,4	23,47	10,00	33,47
jul. 07	19,3	19,7	17,0	18,9	17,00	10,00	27,00
aug. 07	22,7	23,7	21,1	22,1	21,13	10,00	31,13
sep. 07	26,7	28,5	24,1	26,5	24,05	10,00	34,05
okt. 07	40,6	46,0	32,9	41,3	32,86	3,14	36,00
nov. 07	36,6	40,4	29,8	38,2	29,77	6,23	36,00
dec. 07	36,9	38,8	25,2	36,7	25,15	10,00	35,15
jan. 08	37,2	37,5	33,4	36,7	33,42	2,58	36,00
feb. 08	38,0	37,8	30,5	36,3	30,54	5,46	36,00
mar. 08	32,3	33,2	25,7	31,2	25,69	10,00	35,69
apr. 08	42,9	43,8	39,0	41,9	39,03	0,00	39,03
maj. 08	44,7	46,0	41,4	42,5	41,38	0,00	41,38
jun. 08	56,3	55,8	51,0	52,7	50,98	0,00	50,98
jul. 08	54,5	54,5	51,0	52,0	51,03	0,00	51,03

Alle priser er vægtede månedsgennemsnit beregnet som om al produktion afregnes til spotmarkedspris. Det er ikke tilfældet, idet bl.a. en stor del af produktionen endnu stammer fra møller i overgangsordninger med garanteret afregning. Priserne for vindmøllestrøm er gennemsnitspriser, hvor al vindmølle el time for time vægtes med spotprisen. I praksis afregnes den enkelte mølle individuelt og prisen kan derfor afvige fra ovenviste. Desuden korrigeres den faktiske afregning for balanceansvars betaling.

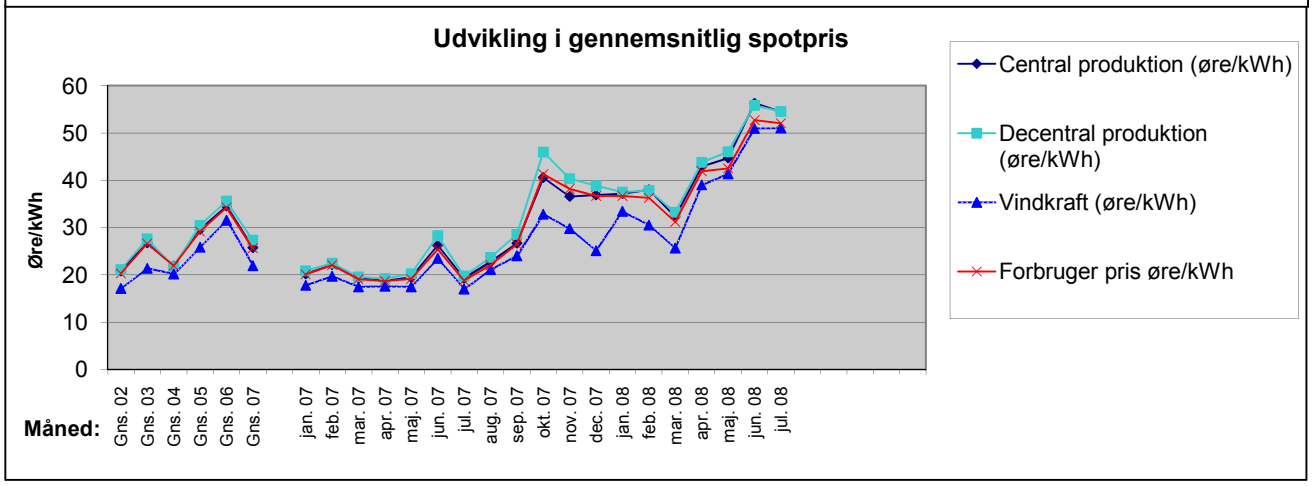

DK - vest

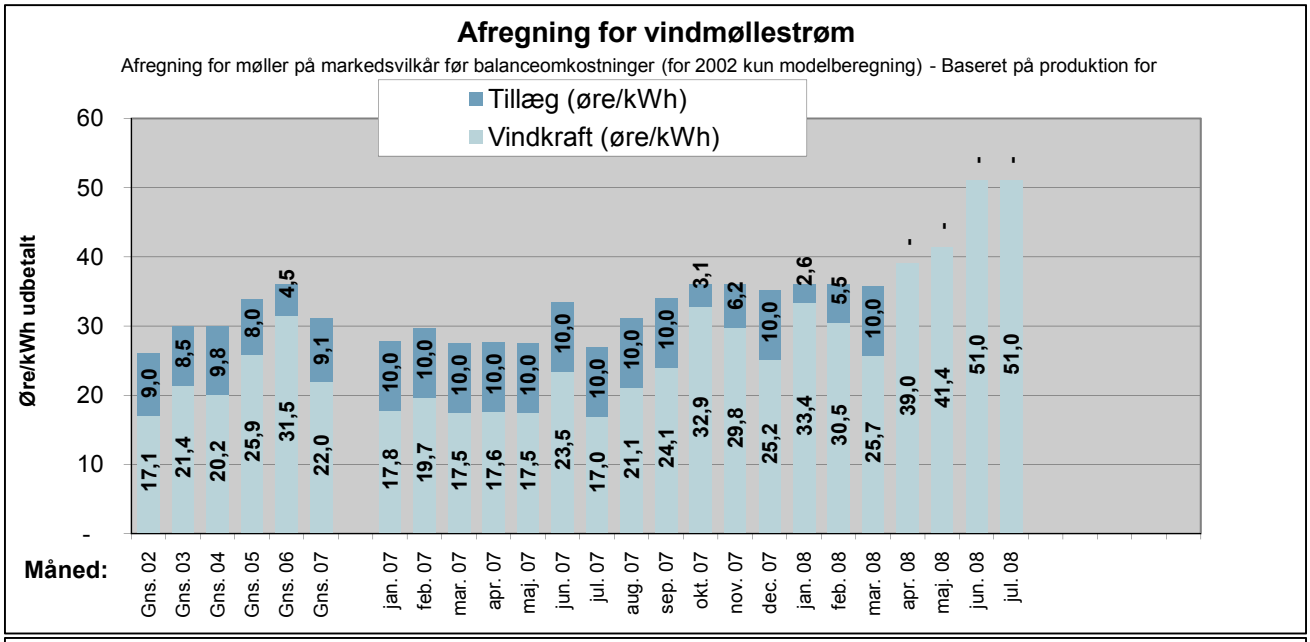
Afregning for vindmøllestrøm
Afregning for møller på markedsvilkår før balanceomkostninger (for 2002 kun modelberegning) - Baseret på produktion for
Tillæg (øre/kWh)
Vindkraft (øre/kWh)
Øre/kWh udbetalt
Måned:
Gns. 02 17,1 9,0
Gns. 03 21,4 8,5
Gns. 04 20,2 9,8
Gns. 05 25,9 8,0
Gns. 06 31,5 4,5
Gns. 07 22,0 9,1
jan. 07 17,8 10,0
feb. 07 19,7 10,0
mar. 07 17,5 10,0
apr. 07 17,6 10,0
maj. 07 17,5 10,0
jun. 07 23,5 10,0
jul. 07 17,0 10,0
aug. 07 21,1 10,0
sep. 07 24,1 10,0
okt. 07 32,9 3,1
nov. 07 29,8 6,2
dec. 07 25,2 10,0
jan. 08 33,4 2,6
feb. 08 30,5 5,5
mar. 08 25,7 10,0
apr. 08 39,0 -
maj. 08 41,4 -
jun. 08 51,0 -
jul. 08 51,0 -

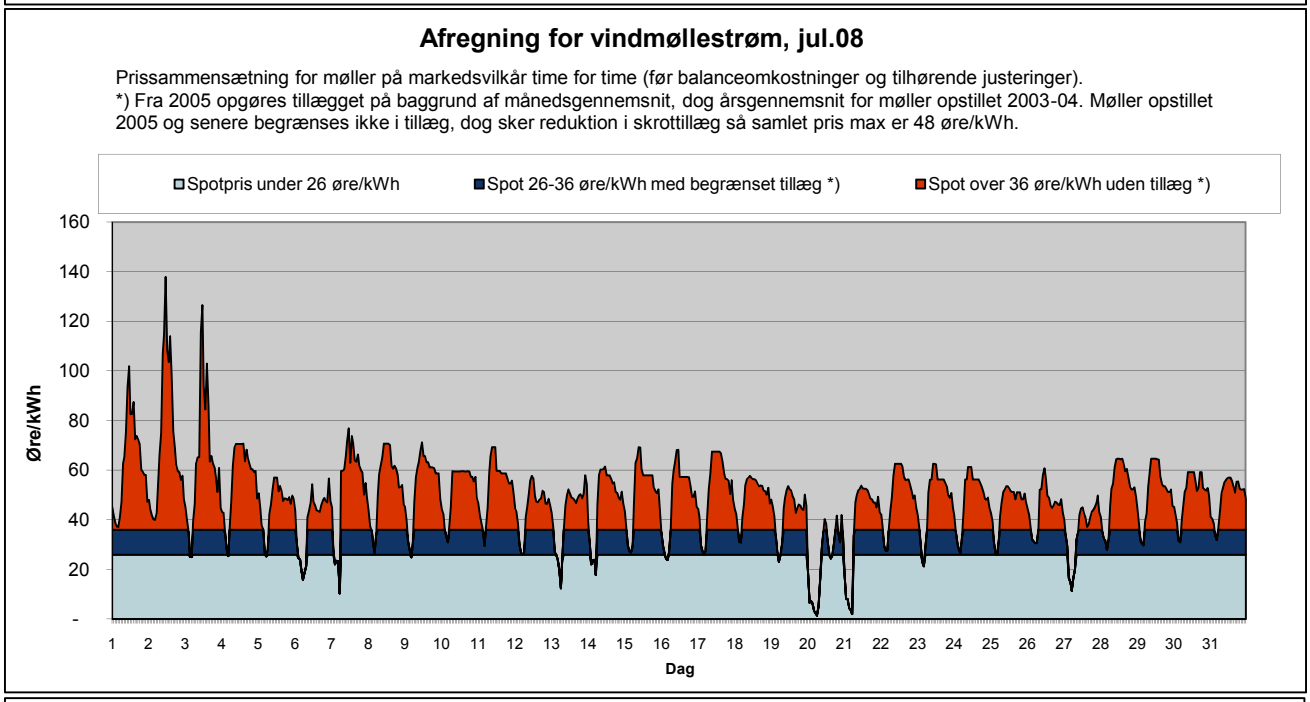
Afregning for vindmøllestrøm, jul.08
Prissammensætning for møller på markedsvilkår time for time (før balanceomkostninger og tilhørende justeringer).
*) Fra 2005 opgøres tillægget på baggrund af månedsgennemsnit, dog årsgennemsnit for møller opstillet 2003-04. Møller opstillet 2005 og senere begrænses ikke i tillæg, dog sker reduktion i skrottillæg så samlet pris max er 48 øre/kWh.
Spotpris under 26 øre/kWh
Spot 26-36 øre/kWh med begrænset tillæg *)
Spot over 36 øre/kWh uden tillæg *)
Øre/kWh
Dag

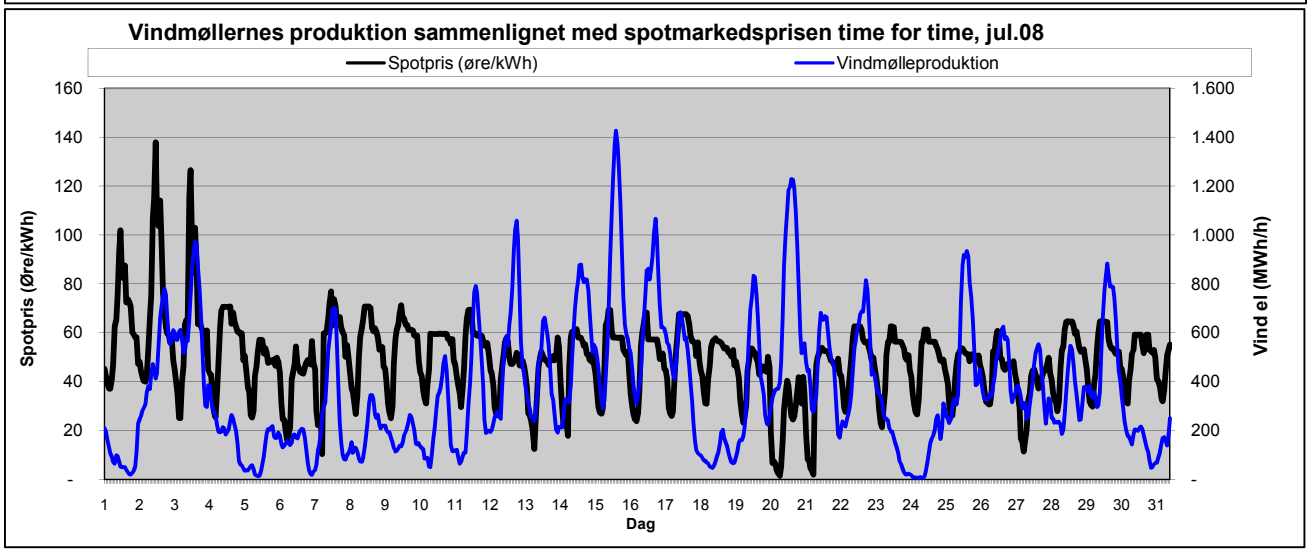
Vindmøllernes produktion sammenlignet med spotmarkedsprisen time for time, jul.08
Spotpris (øre/kWh)
Vindmølleproduktion
Spotpris (Øre/kWh)
Vind el (MWh/h)
Dag