DK - vest

	Spotmarkedspriser i øre/kWh (hvis hele produktionen var solgt på markedsvilkår)				Afregning af vindmøllestrøm i øre/kWh (baseret på hele vindproduktionen)		
År-mnd	Central produktion (øre/kWh)	Decentral produktion (øre/kWh)	Vindkraft (øre/kWh)	Forbruger pris øre/kWh	Vindkraft (øre/kWh)	Tillæg (øre/kWh)	I alt (øre/kWh)
2002	**20,8**	**21,1**	**17,1**	**20,3**	**17,1**	**9,0**	**26,1**
2003	**26,7**	**27,6**	**21,4**	**26,6**	**21,4**	**8,5**	**29,9**
2004	**21,9**	**21,7**	**20,2**	**21,9**	**20,2**	**9,8**	**30,0**
2005	**29,6**	**30,5**	**25,9**	**29,2**	**25,9**	**8,0**	**33,9**
2006	**34,5**	**35,6**	**31,5**	**34,3**	**31,5**	**4,5**	**36,0**
2007	**25,7**	**27,3**	**22,0**	**25,7**	**22,0**	**9,1**	**31,1**
jan. 07	20,2	20,9	17,8	20,1	17,83	10,00	27,83
feb. 07	22,1	22,5	19,7	22,1	19,72	10,00	29,72
mar. 07	19,3	19,5	17,5	19,1	17,48	10,00	27,48
apr. 07	18,7	19,2	17,6	18,7	17,61	10,00	27,61
maj. 07	19,5	20,2	17,5	19,2	17,51	10,00	27,51
jun. 07	26,2	28,3	23,5	25,4	23,47	10,00	33,47
jul. 07	19,3	19,7	17,0	18,9	17,00	10,00	27,00
aug. 07	22,7	23,7	21,1	22,1	21,13	10,00	31,13
sep. 07	26,7	28,5	24,1	26,5	24,05	10,00	34,05
okt. 07	40,6	46,0	32,9	41,3	32,86	3,14	36,00
nov. 07	36,6	40,4	29,8	38,2	29,77	6,23	36,00
dec. 07	36,9	38,8	25,2	36,7	25,15	10,00	35,15
jan. 08	37,2	37,5	33,4	36,7	33,42	2,58	36,00
feb. 08	38,0	37,8	30,5	36,3	30,54	5,46	36,00
mar. 08	32,3	33,2	25,7	31,2	25,69	10,00	35,69
apr. 08	42,9	43,8	39,0	41,9	39,03	0,00	39,03
maj. 08	44,7	46,0	41,4	42,5	41,38	0,00	41,38
jun. 08	56,3	55,8	51,0	52,7	50,98	0,00	50,98

Alle priser er vægtede månedsgennemsnit beregnet som om al produktion afregnes til spotmarkedspris. Det er ikke tilfældet, idet bl.a. en stor del af produktionen endnu stammer fra møller i overgangsordninger med garanteret afregning. Priserne for vindmøllestrøm er gennemsnitspriser, hvor al vindmølle el time for time vægtes med spotprisen. I praksis afregnes den enkelte mølle individuelt og prisen kan derfor afvige fra ovenviste. Desuden korrigeres den faktiske afregning for balanceansvars betaling.

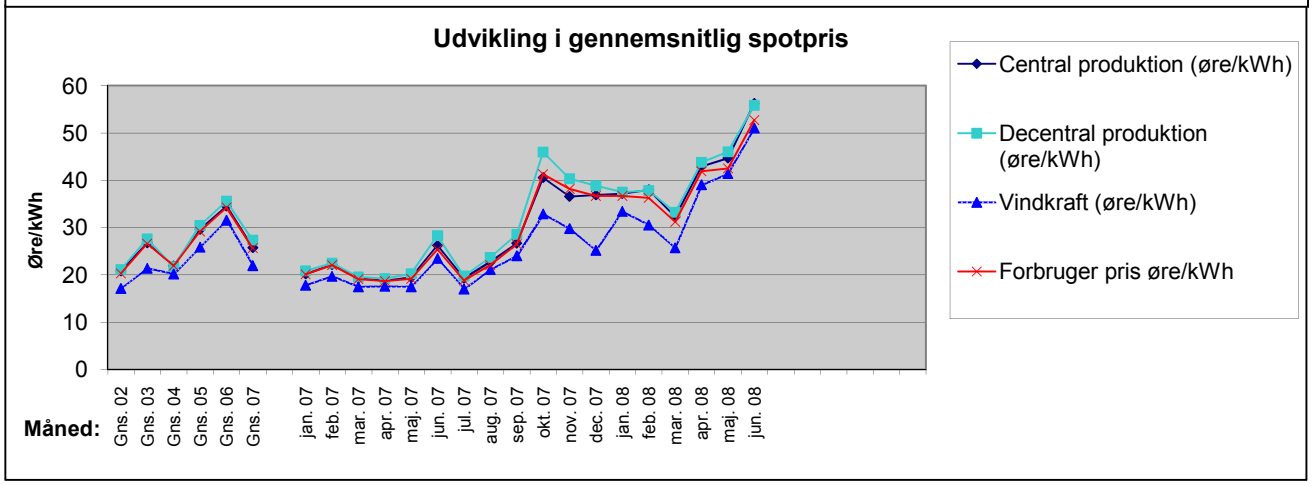

DK - vest

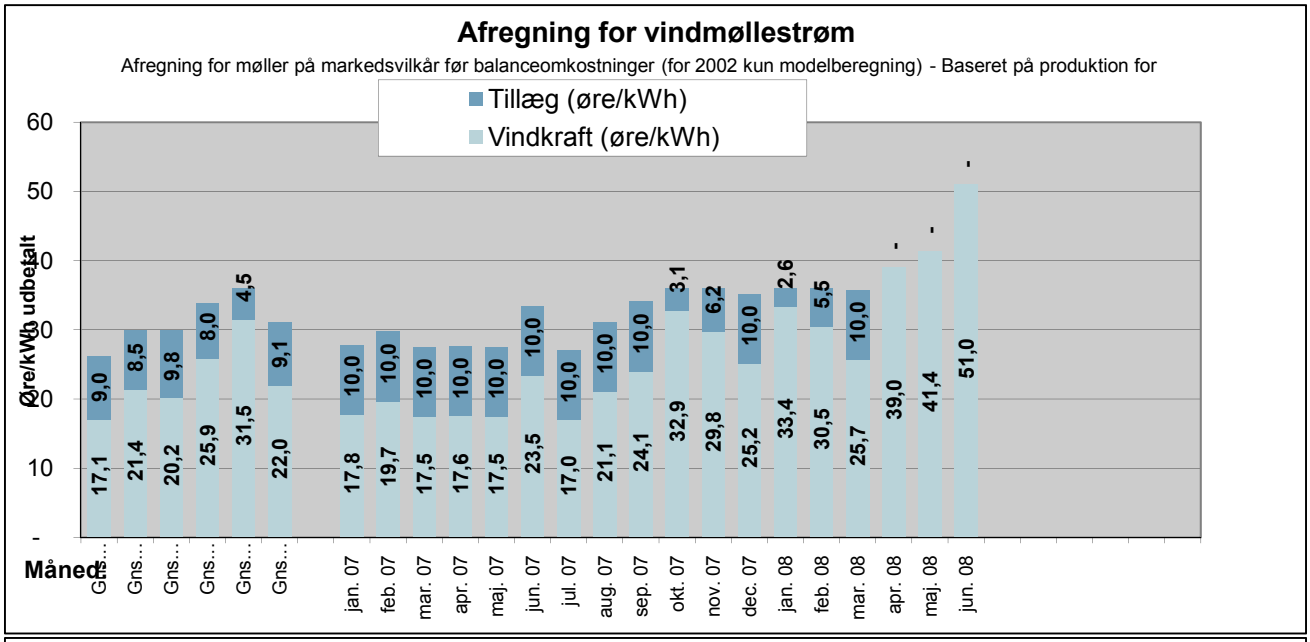
Afregning for vindmøllestrøm
Afregning for møller på markedsvilkår før balanceomkostninger (for 2002 kun modelberegning) - Baseret på produktion for
Tillæg (øre/kWh)
Vindkraft (øre/kWh)
Øre/kWh udbetalt
Måned
Gns...
jan. 07
feb. 07
mar. 07
apr. 07
maj. 07
jun. 07
jul. 07
aug. 07
sep. 07
okt. 07
nov. 07
dec. 07
jan. 08
feb. 08
mar. 08
apr. 08
maj. 08
jun. 08

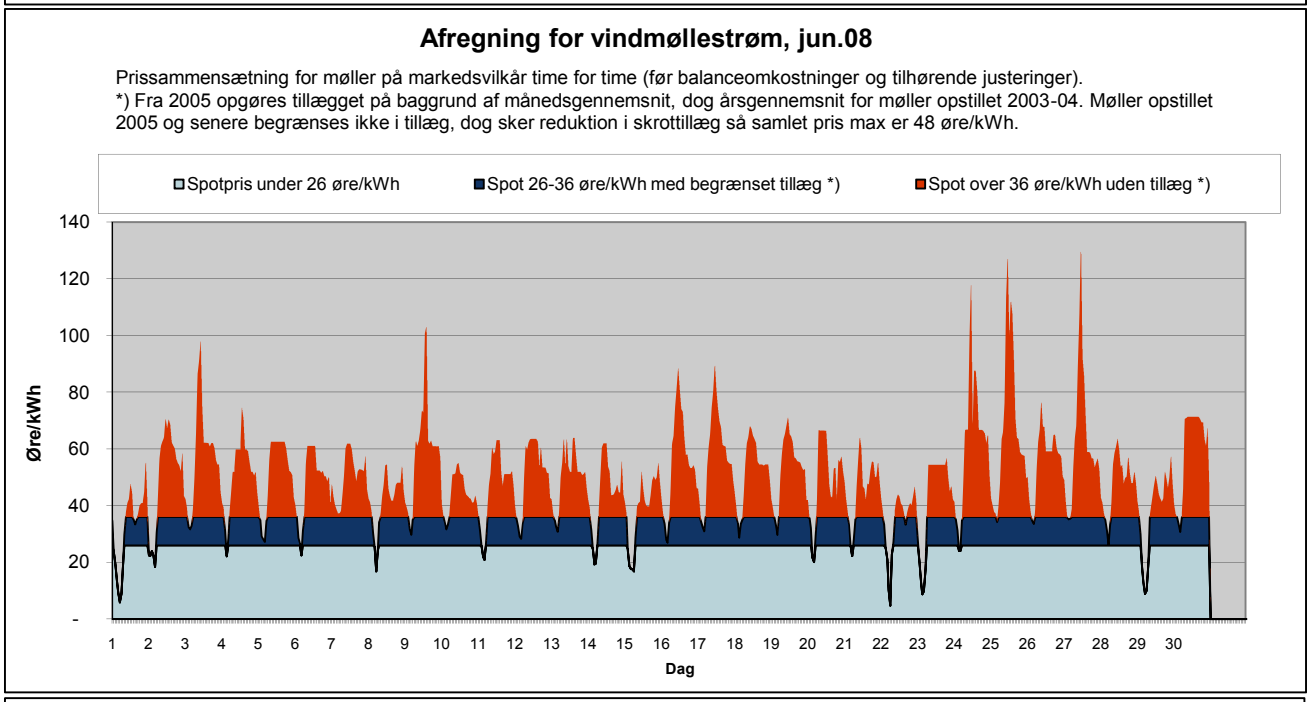
Afregning for vindmøllestrøm, jun.08
Prissammensætning for møller på markedsvilkår time for time (før balanceomkostninger og tilhørende justeringer).
*) Fra 2005 opgøres tillægget på baggrund af månedsgennemsnit, dog årsgennemsnit for møller opstillet 2003-04. Møller opstillet 2005 og senere begrænses ikke i tillæg, dog sker reduktion i skrottillæg så samlet pris max er 48 øre/kWh.
Spotpris under 26 øre/kWh
Spot 26-36 øre/kWh med begrænset tillæg *)
Spot over 36 øre/kWh uden tillæg *)
Øre/kWh
Dag

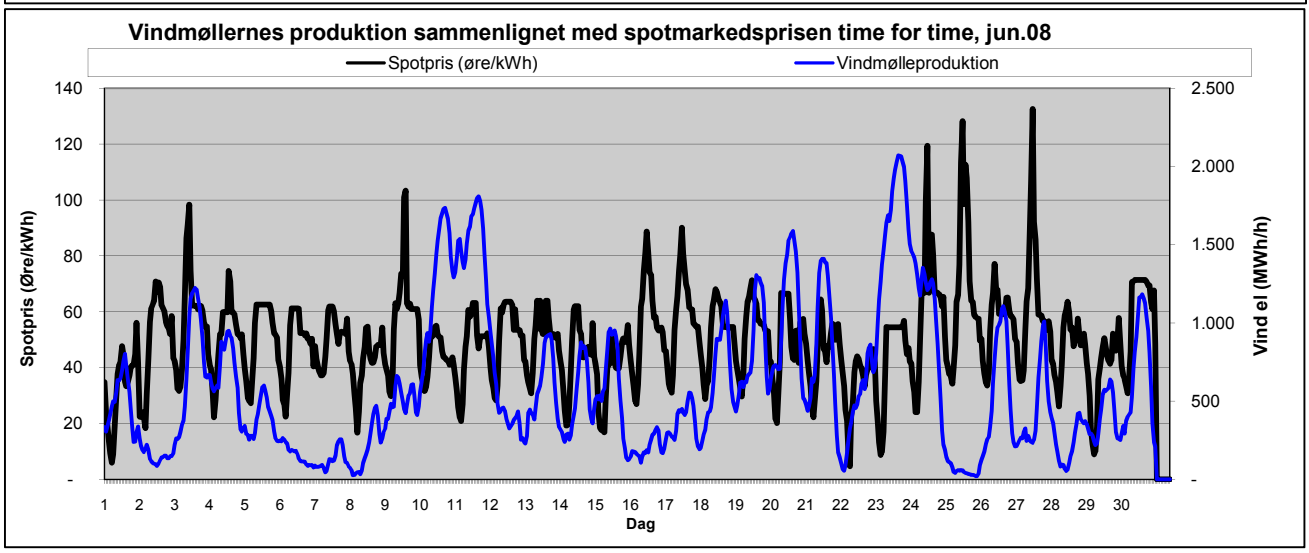
Vindmøllernes produktion sammenlignet med spotmarkedsprisen time for time, jun.08
Spotpris (øre/kWh)
Vindmølleproduktion
Spotpris (Øre/kWh)
Vind el (MWh/h)
Dag