# DK - vest

| | Spotmarkedspriser i øre/kWh (hvis hele produktionen var solgt på markedsvilkår) | | | | Afregning af vindmøllestrøm i øre/kWh (baseret på hele vindproduktionen) | | |
|---|---|---|---|---|---|---|---|
| År-mnd | Central produktion (øre/kWh) | Decentral produktion (øre/kWh) | Vindkraft (øre/kWh) | Forbruger pris øre/kWh | Vindkraft (øre/kWh) | Tillæg (øre/kWh) | I alt (øre/kWh) |
| **2002** | **20,8** | **21,1** | **17,1** | **20,3** | **17,1** | **9,0** | **26,1** |
| **2003** | **26,7** | **27,6** | **21,4** | **26,6** | **21,4** | **8,5** | **29,9** |
| **2004** | **21,9** | **21,7** | **20,2** | **21,9** | **20,2** | **9,8** | **30,0** |
| **2005** | **29,6** | **30,5** | **25,9** | **29,2** | **25,9** | **8,0** | **33,9** |
| **2006** | **34,5** | **35,6** | **31,5** | **34,3** | **31,5** | **4,5** | **36,0** |
| **2007** | **25,7** | **27,3** | **22,0** | **25,7** | **22,0** | **9,1** | **31,1** |
| **2008** | **45,3** | **45,9** | **40,4** | **43,9** | **40,4** | **2,1** | **42,4** |
| **2009** | **28,4** | **28,6** | **25,6** | **27,8** | **25,6** | **9,5** | **35,1** |
| jan. 09 | 32,4 | 32,6 | 29,5 | 32,4 | 29,54 | 6,46 | 36,00 |
| feb. 09 | 29,6 | 29,5 | 26,9 | 29,4 | 26,93 | 9,07 | 36,00 |
| mar. 09 | 26,7 | 26,9 | 24,5 | 26,5 | 24,53 | 10,00 | 34,53 |
| apr. 09 | 27,3 | 27,6 | 24,9 | 26,8 | 24,89 | 10,00 | 34,89 |
| maj. 09 | 26,0 | 26,3 | 24,8 | 25,3 | 24,75 | 10,00 | 34,75 |
| jun. 09 | 27,9 | 28,1 | 26,4 | 27,3 | 26,36 | 9,64 | 36,00 |
| jul. 09 | 26,9 | 26,7 | 23,8 | 26,2 | 23,79 | 10,00 | 33,79 |
| aug. 09 | 28,9 | 29,6 | 27,1 | 28,3 | 27,14 | 8,86 | 36,00 |
| sep. 09 | 28,0 | 27,7 | 24,4 | 26,7 | 24,40 | 10,00 | 34,40 |
| okt. 09 | 28,5 | 28,7 | 24,4 | 27,6 | 24,40 | 10,00 | 34,40 |
| nov. 09 | 29,1 | 29,1 | 25,5 | 28,1 | 25,51 | 10,00 | 35,51 |
| dec. 09 | 29,9 | 29,8 | 25,5 | 29,0 | 25,48 | 10,00 | 35,48 |
| jan. 10 | 33,1 | 33,8 | 30,5 | 33,5 | 30,47 | 5,53 | 36,00 |
| feb. 10 | 33,7 | 33,9 | 31,3 | 33,6 | 31,29 | 4,71 | 36,00 |
| mar. 10 | 33,4 | 33,4 | 29,0 | 32,4 | 29,00 | 7,00 | 36,00 |
| apr. 10 | 32,4 | 32,4 | 30,0 | 31,5 | 30,03 | 5,97 | 36,00 |
| maj. 10 | 34,1 | 34,0 | 29,7 | 32,4 | 29,73 | 6,27 | 36,00 |

Alle priser er vægtede månedsgennemsnit beregnet som om al produktion afregnes til spotmarkedspris. Det er ikke tilfældet, idet bl.a. en stor del af produktionen endnu stammer fra møller i overgangsordninger med garanteret afregning. Priserne for vindmøllestrøm er gennemsnitspriser, hvor al vindmølle el time for time vægtes med spotprisen. I praksis afregnes den enkelte mølle individuelt og prisen kan derfor afvige fra ovenviste. Desuden korrigeres den faktiske afregning for balanceansvars betaling.

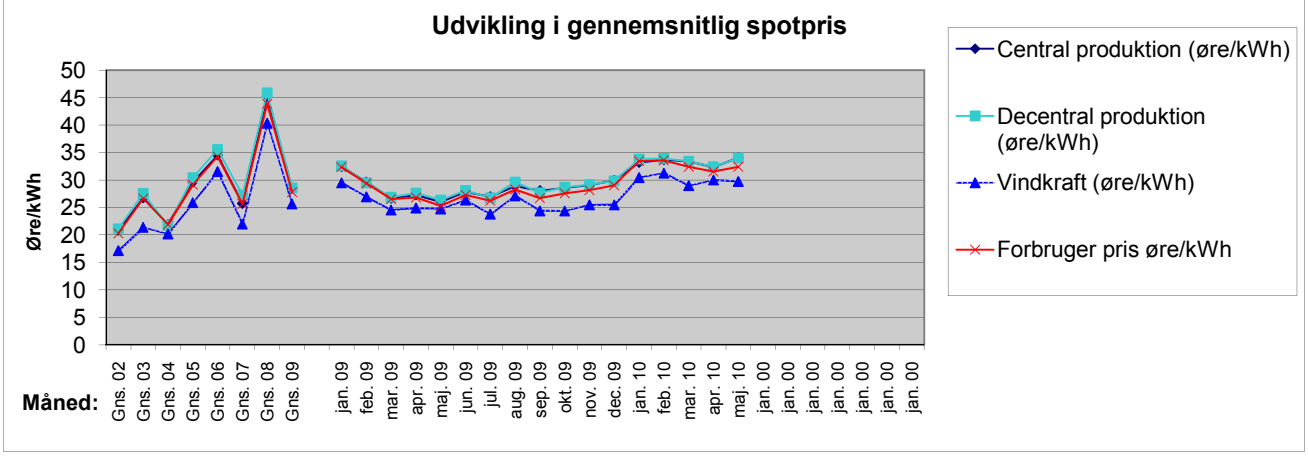

# DK - vest

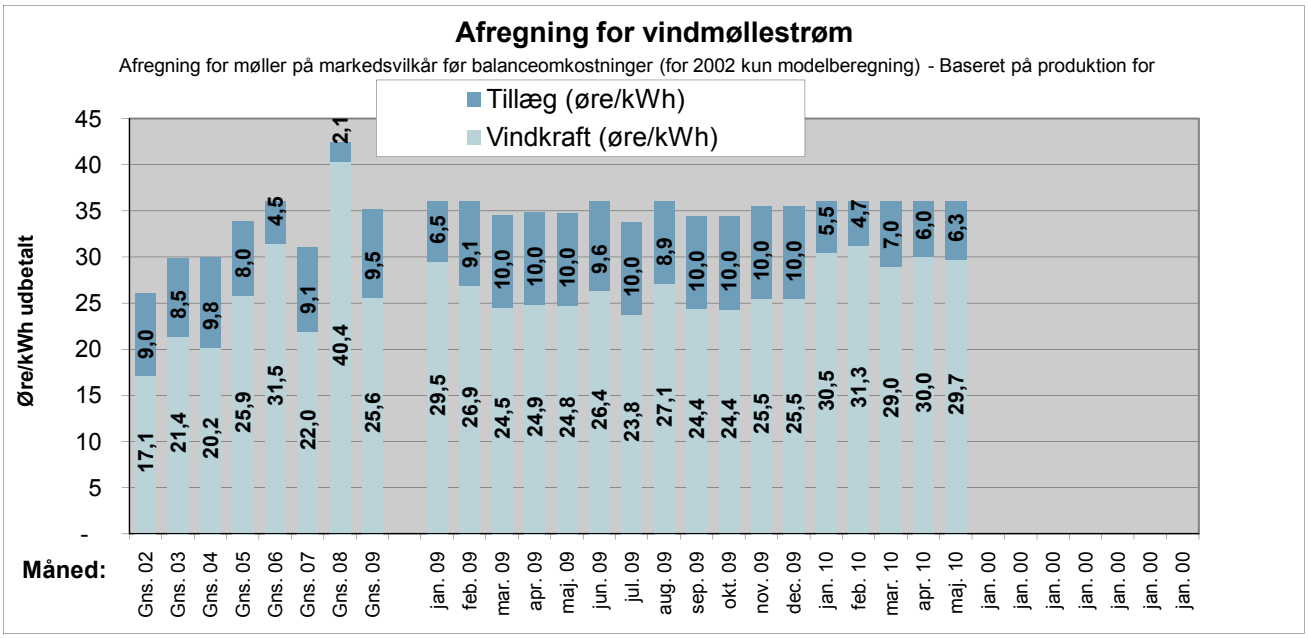
Afregning for vindmøllestrøm
Afregning for møller på markedsvilkår før balanceomkostninger (for 2002 kun modelberegning) - Baseret på produktion for
Tillæg (øre/kWh)
Vindkraft (øre/kWh)
Øre/kWh udbetalt
Måned:
Gns. 02 9,0 17,1
Gns. 03 8,5 21,4
Gns. 04 9,8 20,2
Gns. 05 8,0 25,9
Gns. 06 4,5 31,5
Gns. 07 9,1 22,0
Gns. 08 2,1 40,4
Gns. 09 9,5 25,6
jan. 09 6,5 29,5
feb. 09 9,1 26,9
mar. 09 10,0 24,5
apr. 09 10,0 24,9
maj. 09 10,0 24,8
jun. 09 9,6 26,4
jul. 09 10,0 23,8
aug. 09 8,9 27,1
sep. 09 10,0 24,4
okt. 09 10,0 24,4
nov. 09 10,0 25,5
dec. 09 10,0 25,5
jan. 10 5,5 30,5
feb. 10 4,7 31,3
mar. 10 7,0 29,0
apr. 10 6,0 30,0
maj. 10 6,3 29,7
jan. 00
jan. 00
jan. 00
jan. 00
jan. 00
jan. 00
jan. 00

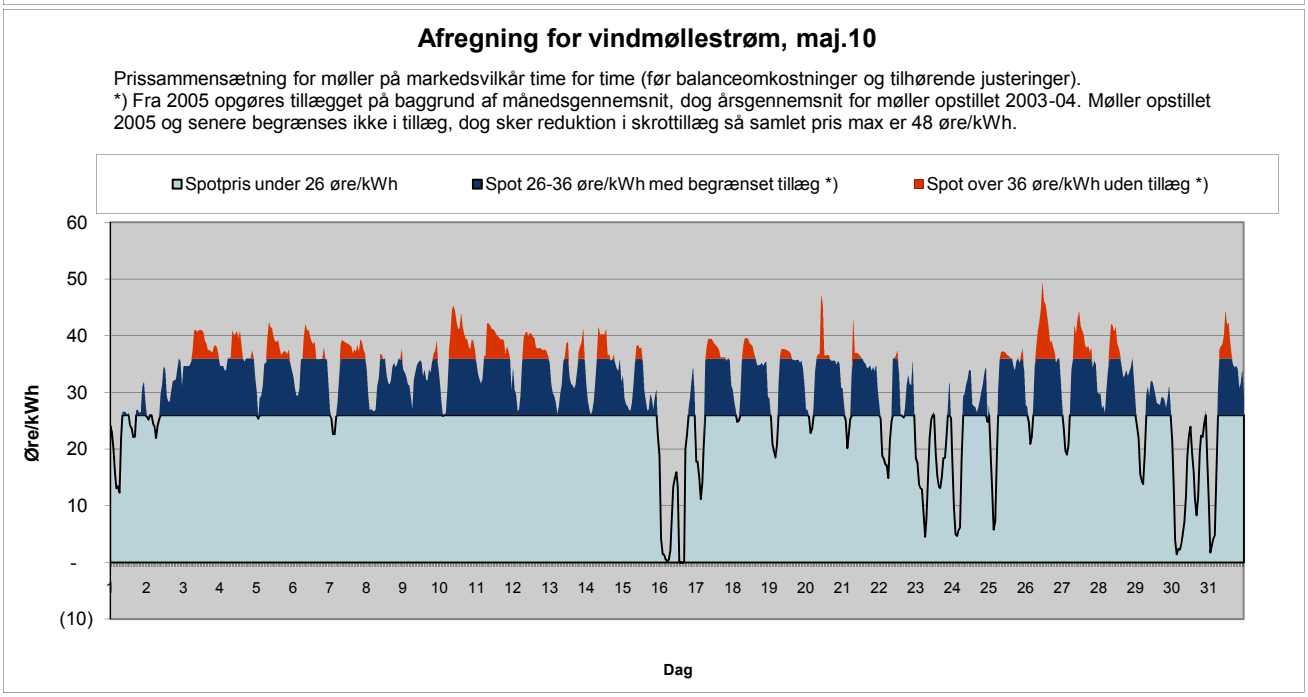
Afregning for vindmøllestrøm, maj.10
Prissammensætning for møller på markedsvilkår time for time (før balanceomkostninger og tilhørende justeringer).
*) Fra 2005 opgøres tillægget på baggrund af månedsgennemsnit, dog årsgennemsnit for møller opstillet 2003-04. Møller opstillet 2005 og senere begrænses ikke i tillæg, dog sker reduktion i skrottillæg så samlet pris max er 48 øre/kWh.
Spotpris under 26 øre/kWh
Spot 26-36 øre/kWh med begrænset tillæg *)
Spot over 36 øre/kWh uden tillæg *)
Øre/kWh
Dag

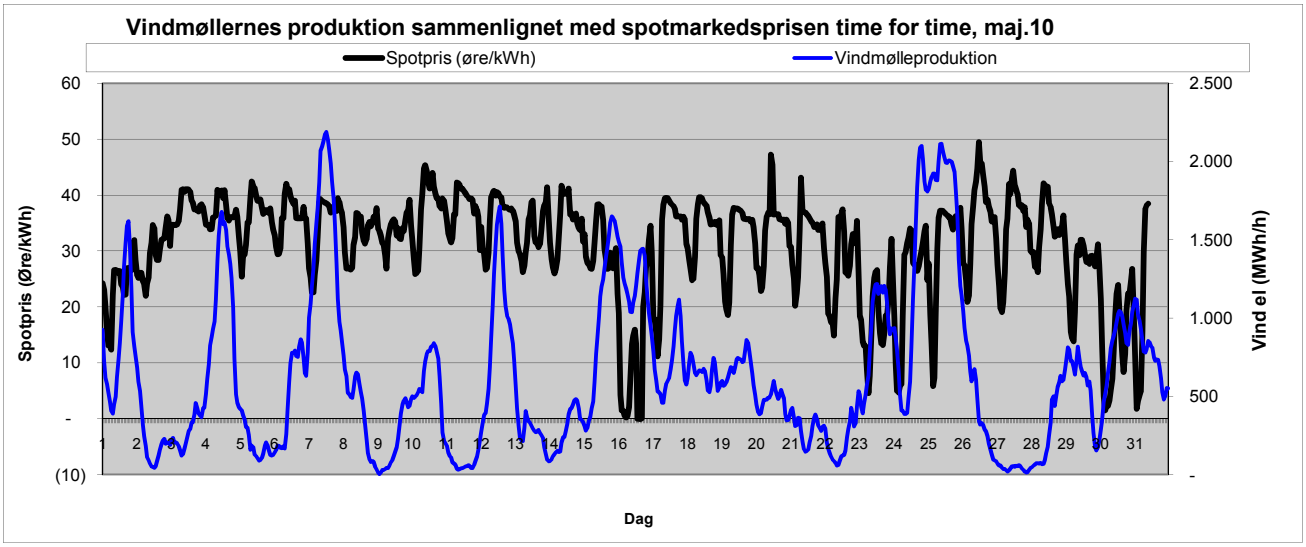
Vindmøllernes produktion sammenlignet med spotmarkedsprisen time for time, maj.10
Spotpris (øre/kWh)
Vindmølleproduktion
Spotpris (Øre/kWh)
Vind el (MWh/h)
Dag