DK - vest

	Spotmarkedspriser i øre/kWh (hvis hele produktionen var solgt på markedsvilkår)				Afregning af vindmøllestrøm i øre/kWh (baseret på hele vindproduktionen)		
År-mnd	Central produktion (øre/kWh)	Decentral produktion (øre/kWh)	Vindkraft (øre/kWh)	Forbruger pris øre/kWh	Vindkraft (øre/kWh)	Tillæg (øre/kWh)	I alt (øre/kWh)
2002	**20,8**	**21,1**	**17,1**	**20,3**	**17,1**	**9,0**	**26,1**
2003	**26,7**	**27,6**	**21,4**	**26,6**	**21,4**	**8,5**	**29,9**
2004	**21,9**	**21,7**	**20,2**	**21,9**	**20,2**	**9,8**	**30,0**
2005	**29,6**	**30,5**	**25,9**	**29,2**	**25,9**	**8,0**	**33,9**
2006	**34,5**	**35,6**	**31,5**	**34,3**	**31,5**	**4,5**	**36,0**
2007	**25,7**	**27,3**	**22,0**	**25,7**	**22,0**	**9,1**	**31,1**
2008	**45,3**	**45,9**	**40,4**	**43,9**	**40,4**	**2,1**	**42,4**
2009	**28,4**	**28,6**	**25,6**	**27,8**	**25,6**	**9,5**	**35,1**
jan. 09	32,4	32,6	29,5	32,4	29,54	6,46	36,00
feb. 09	29,6	29,5	26,9	29,4	26,93	9,07	36,00
mar. 09	26,7	26,9	24,5	26,5	24,53	10,00	34,53
apr. 09	27,3	27,6	24,9	26,8	24,89	10,00	34,89
maj. 09	26,0	26,3	24,8	25,3	24,75	10,00	34,75
jun. 09	27,9	28,1	26,4	27,3	26,36	9,64	36,00
jul. 09	26,9	26,7	23,8	26,2	23,79	10,00	33,79
aug. 09	28,9	29,6	27,1	28,3	27,14	8,86	36,00
sep. 09	28,0	27,7	24,4	26,7	24,40	10,00	34,40
okt. 09	28,5	28,7	24,4	27,6	24,40	10,00	34,40
nov. 09	29,1	29,1	25,5	28,1	25,51	10,00	35,51
dec. 09	29,9	29,8	25,5	29,0	25,48	10,00	35,48
jan. 10	33,1	33,8	30,5	33,5	30,47	5,53	36,00
feb. 10	33,7	33,9	31,3	33,6	31,29	4,71	36,00
mar. 10	33,4	33,4	29,0	32,4	29,00	7,00	36,00

Alle priser er vægtede månedsgennemsnit beregnet som om al produktion afregnes til spotmarkedspris. Det er ikke tilfældet, idet bl.a. en stor del af produktionen endnu stammer fra møller i overgangsordninger med garanteret afregning. Priserne for vindmøllestrøm er gennemsnitspriser, hvor al vindmølle el time for time vægtes med spotprisen. I praksis afregnes den enkelte mølle individuelt og prisen kan derfor afvige fra ovenviste. Desuden korrigeres den faktiske afregning for balanceansvars betaling.

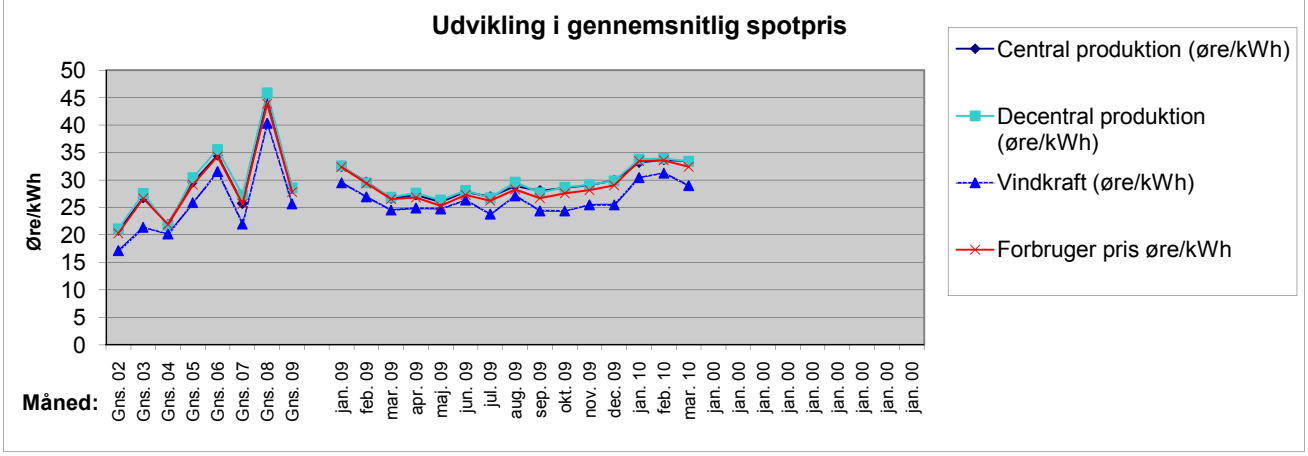

Kilde: www.energinet.dk Beregninger er udført af Per Nielsen, EMD 20-04-2010

DK - vest

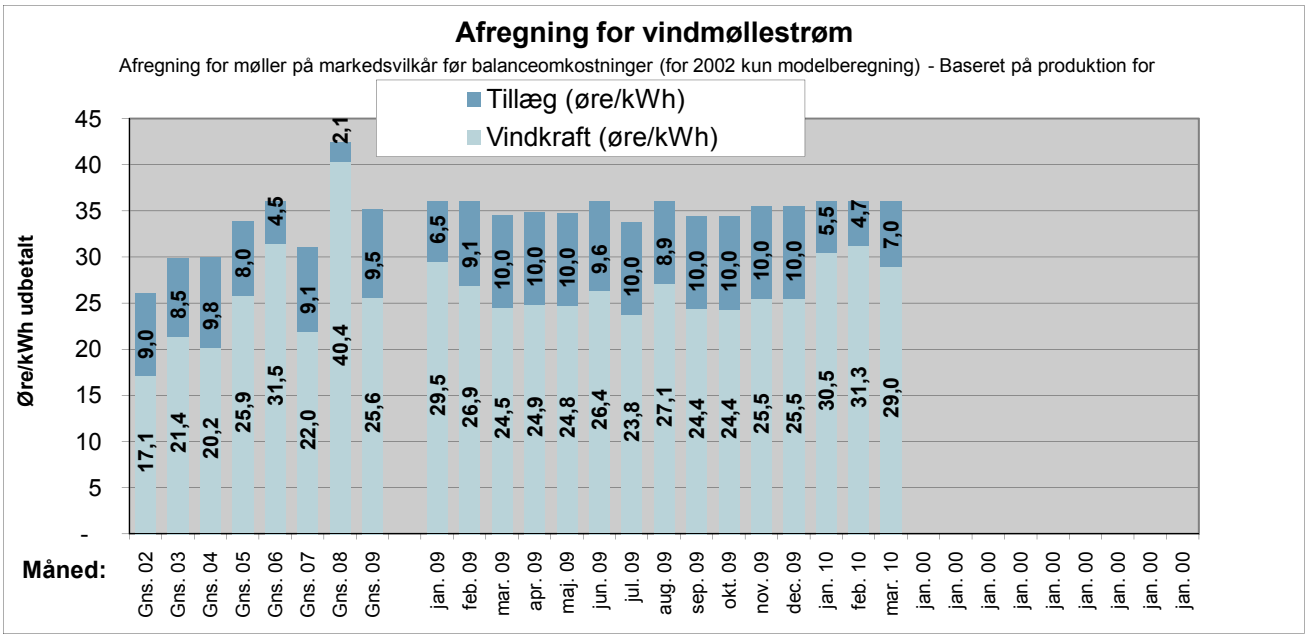
Afregning for vindmøllestrøm
Afregning for møller på markedsvilkår før balanceomkostninger (for 2002 kun modelberegning) - Baseret på produktion for
Tillæg (øre/kWh)
Vindkraft (øre/kWh)
Øre/kWh udbetalt
Måned:
Gns. 02 17,1 9,0
Gns. 03 21,4 8,5
Gns. 04 20,2 9,8
Gns. 05 25,9 8,0
Gns. 06 31,5 4,5
Gns. 07 22,0 9,1
Gns. 08 40,4 2,1
Gns. 09 25,6 9,5
jan. 09 29,5 6,5
feb. 09 26,9 9,1
mar. 09 24,5 10,0
apr. 09 24,9 10,0
maj. 09 24,8 10,0
jun. 09 26,4 9,6
jul. 09 23,8 10,0
aug. 09 27,1 8,9
sep. 09 24,4 10,0
okt. 09 24,4 10,0
nov. 09 25,5 10,0
dec. 09 25,5 10,0
jan. 10 30,5 5,5
feb. 10 31,3 4,7
mar. 10 29,0 7,0
jan. 00

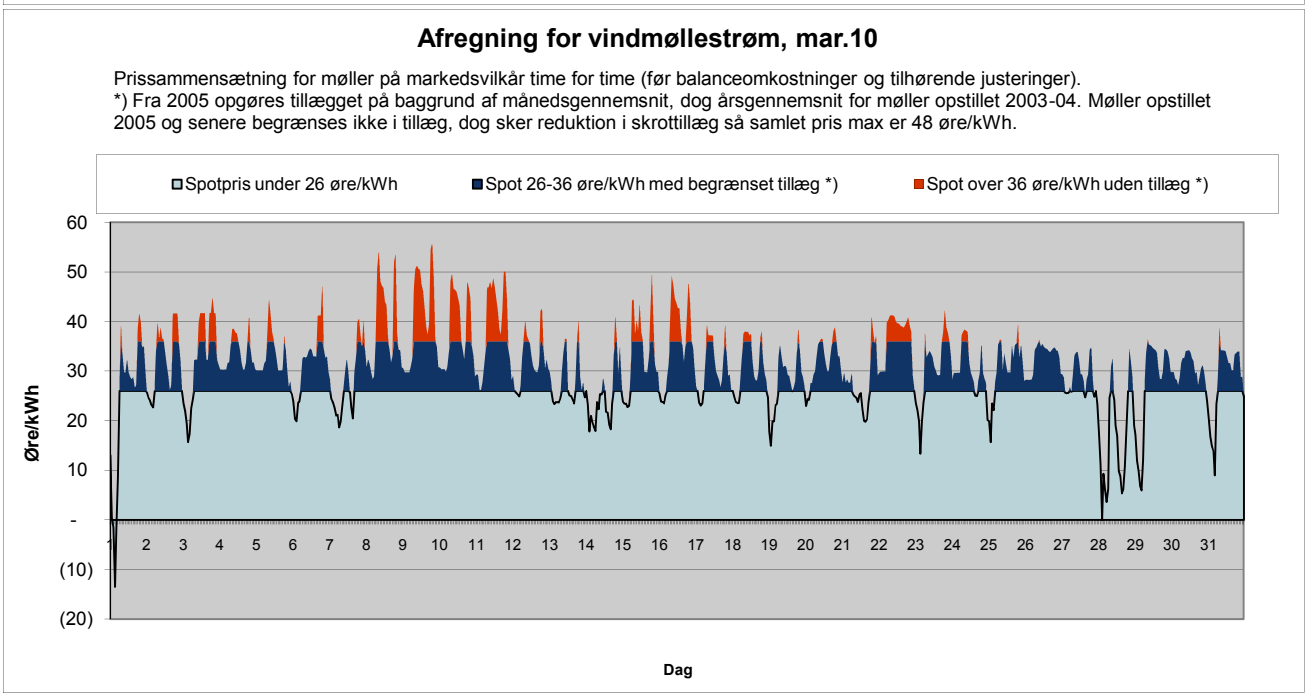
Afregning for vindmøllestrøm, mar.10
Prissammensætning for møller på markedsvilkår time for time (før balanceomkostninger og tilhørende justeringer).
*) Fra 2005 opgøres tillægget på baggrund af månedsgennemsnit, dog årsgennemsnit for møller opstillet 2003-04. Møller opstillet 2005 og senere begrænses ikke i tillæg, dog sker reduktion i skrottillæg så samlet pris max er 48 øre/kWh.
Spotpris under 26 øre/kWh
Spot 26-36 øre/kWh med begrænset tillæg *)
Spot over 36 øre/kWh uden tillæg *)
Øre/kWh
Dag

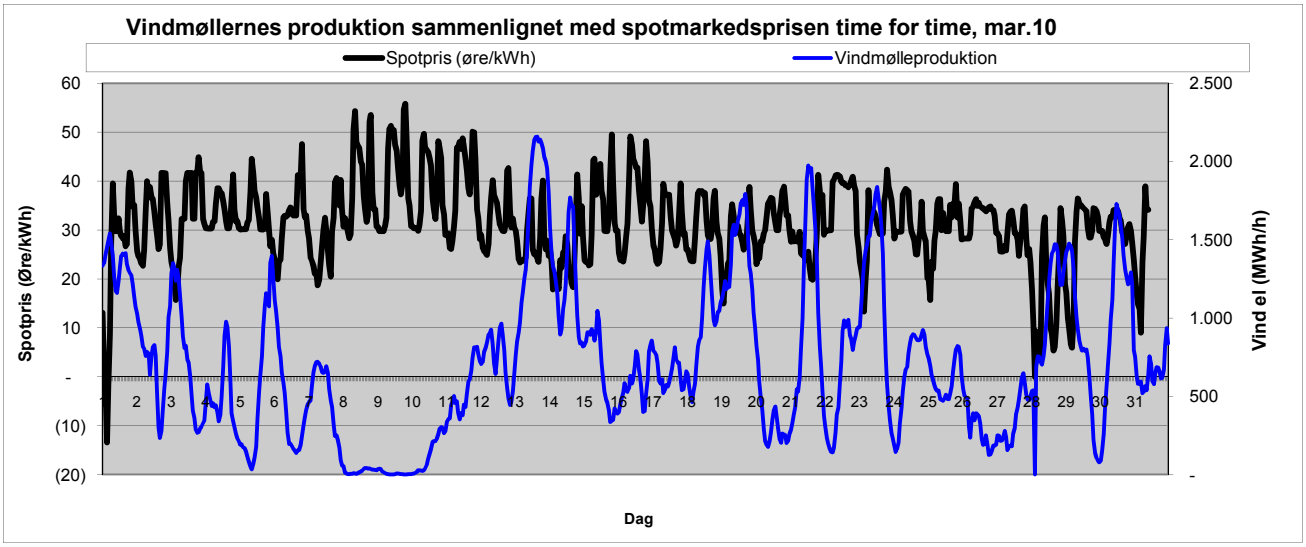
Vindmøllernes produktion sammenlignet med spotmarkedsprisen time for time, mar.10
Spotpris (øre/kWh)
Vindmølleproduktion
Spotpris (Øre/kWh)
Vind el (MWh/h)
Dag